

### >> MIG >> CONTENIDOS:



#### >> AIRE

MB 15

MB 24

MB 25

MB 36

MB 40

#### >> LÍQUIDO

MB 240

MB 401/501

#### **ABIMIG**

#### >> AIRE

ABIMIG 250

ABIMIG 350

ABIMIG 450

#### >> LÍQUIDO

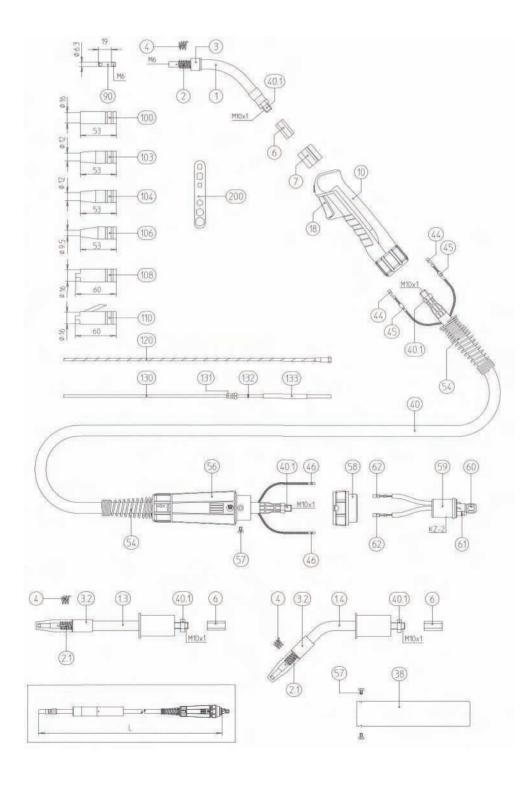
ABIMIG 535W

ABIMIG 645W



>> MB

### // Aire - MB 15







// Aire - MB 15

#### // Antorchas

	Manuales
002.0448	PISTOLA MB-15 DE 2 MTS.
002.0449	PISTOLA MB-15 DE 3 MTS. ESTANDAR
002.0450	PISTOLA MB-15 DE 4 MTS. ESTANDAR
002.0451	PISTOLA MB-15 DE 5 MTS.
002.0455	PISTOLA MB 15 DE 6 MTS.
999.0050	PISTOLA MB-15 FLEXIBLE 2/3 A 4 MTS.
	Automáticas
902.0020	PISTOLA MB-15 AUT RECTA 2 MTS.
902.0022	PISTOLA MB-15 AUT RECTA 3 MTS.
902.0023	PISTOLA MB-15 AUT CURVA 3 MTS.
902.0034	PISTOLA MB-15 AUT RECTA 4 MTS.
902.0035	PISTOLA MB-15 AUT CURVA 4 MTS.
902.0031	PISTOLA MB-15 AUT RECTA 5 MTS.
902.0032	PISTOLA MB-15 AUT CURVA 5 MTS
902.0448	MB-15 DE 2 MTS. ERGO-KD
902.0449	MB-15 DE 3 MTS. ERGO-KD
902.0450	MB-15 DE 4 MTS. ERGO-KD
902.0451	MB-15 DE 5 MTS. ERGO-KD
999.0300	SUPLEMENTO BANANAS FLOTANTES "SAF"
999.0301	SUPLEMENTO TERMINACION ESAB/AIRE
999.0303	SUPLEMENTO TERMINACION TWECO

Posición	Referencia	Descripción
1	002.0009	CUELLO MB-15
	002.0029	CUELLO MB-15 FLEXIBLE
1.3	902.0003	CUELLO AUT-15 RECTO
1.4	902.0004	CUELLO AUT-15 CURVO
2	002.0078	PIEZA PORTATOBERAS MB-15
2.1	902.0007	PIEZA PORTATOBERAS MB-15 AUT
3	002.0050	CASQUILLO AISLANTE CUELLO MB-15
3.2	902.0015	CASQUILLO AISLANTE CUELLO AUT MB-15
4	002.0058	MUELLE MB-15
6	400.0114	CASQUILLO HEXAGONAL LATON
7	400.0044	CASQUILLO APOYO NEGRO
10	180.0076	EMPUÑADURA ERGO





// Aire - MB 15

	400.0297	TUERCA TRASERA EMP. ERGO
	400.0340	TORNILLO MICRO-ERGO
	079.0034	TORNILLO GRANDE EMPUÑADURA ERGO
18	185.0031	MICRO EMPUÑADURA "ERGO"
38	180.0097	EMPUÑADURA AUTOMATICA
	500.0225	MUELLE EMPUÑADURA AUTOMATICA
	400.0137	TUERCA EMPUÑADURA AUTOMATICA
40	160.0065	CABLE PRINCIPAL MB-15 3 MTS.
	160.0078	CABLE PRINCIPAL MB-15 4 MTS.
	160.0091	CABLE PRINCIPAL MB-15 5 MTS.
40.1	001.0009	TUERCA MB-15/25/36
44	175.0022	TERMINAL A MICRO CABLE PRINCIPAL
45	400.0119	PROTECTOR PLASTICO TERMINAL MICRO
46	175.0004	TERMINAL MACHO CABLE PRINCIPAL
54	500.0225	MUELLE PARA BIKOX 16/25/35 MM2 NW-19
56	501.2248	SOPORTE ADAPTADOR MIG AZUL/AIRE
57	000.0552	TORNILLO M. 4 x 6
57.1	500.0251	TAPA TUERCA ADAPTADOR
58	500.0213	TUERCA ADAPTADOR AZUL
59	501.0003	BLOQUE CENTRAL
	501.0028	BLOQUE CENTRAL AIRE SIN BANANAS
60	501.0082	TUERCA TRASERA BLOQUE
61	165.0002	ANILLO TORICO BLOQUE BINZEL
62	175.0003	TERMINAL HEMBRA BLOQUE TRASERO
90	140.0008	TUBO CONTACTO MB-15 0,6
	140.0059	TUBO CONTACTO MB-15 0,8
	140.0253	TUBO CONTACTO MB-15 1,0
	140.0855	TUBO CONTACTO MB-15 0,6 CU CR ZR
	140.0062	TUBO CONTACTO MB-15 0,8 CU CR ZR
	140.0256	TUBO CONTACTO MB-15 1,0 CU CR ZR
	147.0062	TUBO CONTACTO MB15 DE 0,8 CU CR ZR PLATEADO
	147.0206	TUBO CONTACTO MB15 DE 1,0 CU CR ZR PLATEADO
	141.0002	TUBO CONTACTO ALUMINIO MB-15 0,8
	141.0007	TUBO CONTACTO ALUMINIO MB-15 1,0
100	145.0041	TOBERA CILINDRICA MB-15
103	145.0075	TOBERA CONICA MB-15
106	145.0123	TOBERA CIERRE 15
108	145.0168	TOBERA PUNTOS MB-15
110	145.0186	TOBERA CLAVOS MB-15



>> MB

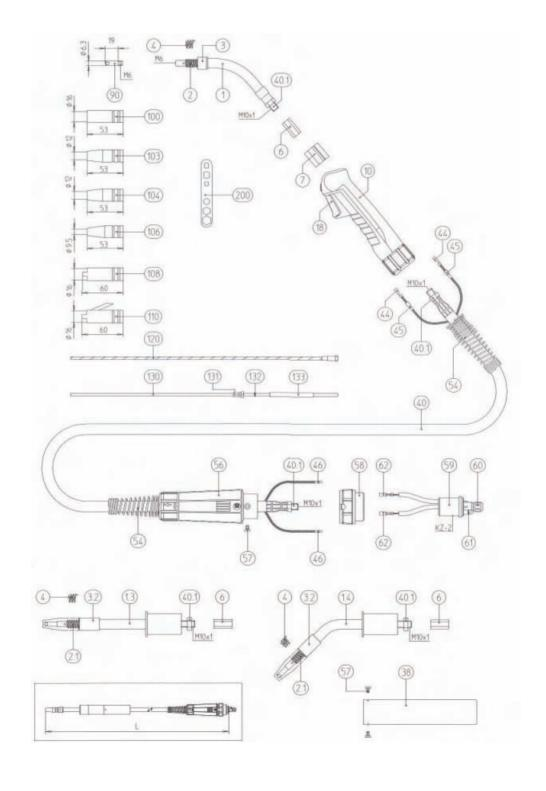
// Aire - MB 15

120	124.0126	SIRGA FORRADA HILO 0,8 3 MTS. AZUL
	124.0127	SIRGA FORRADA HILO 0,8 4 MTS. AZUL
	124.0128	SIRGA FORRADA HILO 0,8 5 MTS. AZUL
	124.0129	SIRGA FORRADA HILO 1/1,2 3 MTS. ROJA
	124.0130	SIRGA FORRADA HILO 1/1,2 4 MTS. ROJA
	124.0131	SIRGA FORRADA HILO 1/1,2 5 MTS. ROJA
130	126.0005	TEFLON 0,8 3 MTS. AZUL
	126.0008	TEFLON 0,8 4 MTS. AZUL
	126.0011	TEFLON 0,8 5 MTS. AZUL
	126.0021	TEFLON 1,0/1,2 3 MTS. ROJO
	126.0026	TEFLON 1,0/1,2 4 MTS. ROJO
	126.0028	TEFLON 1,0/1,2 5 MTS. ROJO
131	131.0001	PZA. LATON SIRGA TEFLON HASTA 1,2
132	165.0008	ANILLO TORICO SIRGA TEFLON
133	129.0326	TUBO CAPILAR 220 MM
200	191.0001	LLAVES MIG



>> MB

### // Aire - MB 24







// Aire - MB 24

#### // Antorchas

	Manuales
002.0448	PISTOLA MB-15 DE 2 MTS.
002.0449	PISTOLA MB-15 DE 3 MTS. ESTANDAR
002.0450	PISTOLA MB-15 DE 4 MTS. ESTANDAR
002.0451	PISTOLA MB-15 DE 5 MTS.
002.0455	PISTOLA MB 15 DE 6 MTS.
999.0050	PISTOLA MB-15 FLEXIBLE 2/3 A 4 MTS.
	Automáticas
902.0020	PISTOLA MB-15 AUT RECTA 2 MTS.
902.0022	PISTOLA MB-15 AUT RECTA 3 MTS.
902.0023	PISTOLA MB-15 AUT CURVA 3 MTS.
902.0034	PISTOLA MB-15 AUT RECTA 4 MTS.
902.0035	PISTOLA MB-15 AUT CURVA 4 MTS.
902.0031	PISTOLA MB-15 AUT RECTA 5 MTS.
902.0032	PISTOLA MB-15 AUT CURVA 5 MTS
902.0448	MB-15 DE 2 MTS. ERGO-KD
902.0449	MB-15 DE 3 MTS. ERGO-KD
902.0450	MB-15 DE 4 MTS. ERGO-KD
902.045	MB-15 DE 5 MTS. ERGO-KD
999.0300	SUPLEMENTO BANANAS FLOTANTES "SAF"
999.0301	SUPLEMENTO TERMINACION ESAB/AIRE
999.0303	SUPLEMENTO TERMINACION TWECO

Posición	Referencia	Descripción
1	002.0009	CHELLO AND 15
	002.0009	CUELLO MB-15 CUELLO MB-15 FLEXIBLE
1.3	902.0003	CUELLO AUT-15 RECTO
1.4	902.0004	CUELLO AUT-15 CURVO
2	002.0078	PIEZA PORTATOBERAS MB-15
2.1	902.0007	PIEZA PORTATOBERAS MB-15 AUT
3	002.0050	CASQUILLO AISLANTE CUELLO MB-15
3.2	902.0015	CASQUILLO AISLANTE CUELLO AUT MB-15
4	002.0058	MUELLE MB-15
6	400.0114	CASQUILLO HEXAGONAL LATON
7	400.0044	CASQUILLO APOYO NEGRO
10	180.0076	EMPUÑADURA ERGO



>> MB

// Aire - MB 24

	400.0297	TUERCA TRASERA EMP. ERGO
	400.0340	TORNILLO MICRO-ERGO
	079.0034	TORNILLO GRANDE EMPUÑADURA ERGO
18	185.0031	MICRO EMPUÑADURA "ERGO"
38	180.0097	EMPUÑADURA AUTOMATICA
	500.0225	MUELLE EMPUÑADURA AUTOMATICA
	400.0137	TUERCA EMPUÑADURA AUTOMATICA
40	160.0065	CABLE PRINCIPAL MB-15 3 MTS.
	160.0078	CABLE PRINCIPAL MB-15 4 MTS.
	160.0091	CABLE PRINCIPAL MB-15 5 MTS.
40.1	001.0009	TUERCA MB-15/25/36
44	175.0022	TERMINAL A MICRO CABLE PRINCIPAL
45	400.0119	PROTECTOR PLASTICO TERMINAL MICRO
46	175.0004	TERMINAL MACHO CABLE PRINCIPAL
54	500.0225	MUELLE PARA BIKOX 16/25/35 MM <sup>2</sup> NW-19
56	501.2248	SOPORTE ADAPTADOR MIG AZUL/AIRE
57	000.0552	TORNILLO M. 4 x 6
57.1	500.0251	TAPA TUERCA ADAPTADOR
58	500.0213	TUERCA ADAPTADOR AZUL
59	501.0003	BLOQUE CENTRAL
	501.0028	BLOQUE CENTRAL AIRE SIN BANANAS
60	501.0082	TUERCA TRASERA BLOQUE
61	165.0002	ANILLO TORICO BLOQUE BINZEL
62	175.0003	TERMINAL HEMBRA BLOQUE TRASERO
90	140.0008	TUBO CONTACTO MB-15 0,6
	140.0059	TUBO CONTACTO MB-15 0,8
	140.0253	TUBO CONTACTO MB-15 1,0
	140.0855	TUBO CONTACTO MB-15 0,6 CU CR ZR
	140.0062	TUBO CONTACTO MB-15 0,8 CU CR ZR
	140.0256	TUBO CONTACTO MB-15 1,0 CU CR ZR
	147.0062	TUBO CONTACTO MB15 DE 0,8 CU CR ZR PLATEADO
	147.0206	TUBO CONTACTO MB15 DE 1,0 CU CR ZR PLATEADO
	141.0002	TUBO CONTACTO ALUMINIO MB-15 0,8
	141.0007	TUBO CONTACTO ALUMINIO MB-15 1,0
100	145.0041	TOBERA CILINDRICA MB-15
103	145.0075	TOBERA CONICA MB-15
106	145.0123	TOBERA CIERRE 15
108	145.0168	TOBERA PUNTOS MB-15
110	145.0186	TOBERA CLAVOS MB-15



>> MB

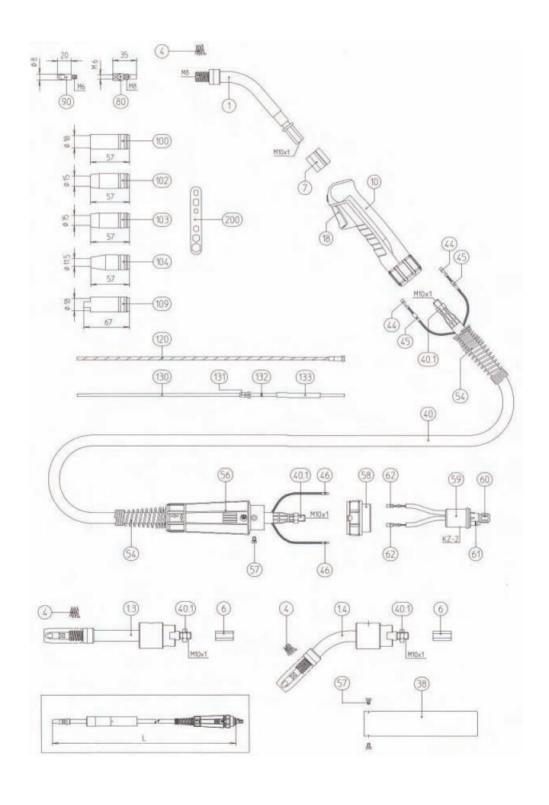
// Aire - MB 24

120	124.0126	SIRGA FORRADA HILO 0,8 3 MTS. AZUL
	124.0127	SIRGA FORRADA HILO 0,8 4 MTS. AZUL
	124.0128	SIRGA FORRADA HILO 0,8 5 MTS. AZUL
	124.0129	SIRGA FORRADA HILO 1/1,2 3 MTS. ROJA
	124.0130	SIRGA FORRADA HILO 1/1,2 4 MTS. ROJA
	124.0131	SIRGA FORRADA HILO 1/1,2 5 MTS. ROJA
130	126.0005	TEFLON 0,8 3 MTS. AZUL
	126.0008	TEFLON 0,8 4 MTS. AZUL
	126.0011	TEFLON 0,8 5 MTS. AZUL
	126.0021	TEFLON 1,0/1,2 3 MTS. ROJO
	126.0026	TEFLON 1,0/1,2 4 MTS. ROJO
	126.0028	TEFLON 1,0/1,2 5 MTS. ROJO
131	131.0001	PZA. LATON SIRGA TEFLON HASTA 1,2
132	165.0008	ANILLO TORICO SIRGA TEFLON
133	129.0326	TUBO CAPILAR 220 MM
200	191.0001	LLAVES MIG



>> MB

### // Aire - MB 25







// Aire - MB 25

#### // Antorchas

	Manuales
004.0311	PISTOLA MB-25 DE 2 MTS
004.0312	PISTOLA MB-25 DE 3 MTS ESTANDAR
004.0313	PISTOLA MB-25 DE 4 MTS ESTANDAR
004.0314	PISTOLA MB-25 DE 5 MTS
004.0315	PISTOLA MB-25 DE 6 MTS
004.0376	PISTOLA MB-25 3 MTS. BANANAS FLOTANTES
004.0377	PISTOLA MB-25 4 MTS. BANANAS FLOTANTES
	Automáticas
904.0021	PISTOLA MB-25 AUT RECTA 2 MTS
904.0022	PISTOLA MB-25 AUT CURVA 2 MTS
904.0026	PISTOLA MB-25 AUT RECTA 3 MTS
904.0027	PISTOLA MB-25 AUT CURVA 3 MTS
904.0046	PISTOLA MB-25 AUT RECTA 4 MTS
904.0058	PISTOLA MB-25 AUT CURVA 4 MTS
904.0057	PISTOLA MB-25 AUT RECTA 5 MTS
904.0059	PISTOLA MB-25 AUT CURVA 5 MTS
904.0311	MB-25 DE 2 MTS. ERGO-KD
904.0312	MB-25 DE 3 MTS. ERGO-KD
904.0313	MB-25 DE 4 MTS. ERGO-KD
904.0314	MB-25 DE 5 MTS, ERGO-KD
904.0315	MB-25 DE 6 MTS. ERGO-KD
999.0301	SUPLEMENTO TERMINACION ESAB/AIRE
999.0303	SUPLEMENTO TERMINACION TWECO

Posición	Referencia	Descripción	
1	0040012	CUEUC AND DE	
	004.0012	CUELLO MB-25	
	004.0032	CUELLO MB-25 FLEXIBLE	
1.3	904.0003	CUELLO AUT-25 RECTO	
1.4	904.0004	CUELLO AUT-25 CURVO	
4	003.0013	MUELLE MB-25	
6	400.0114	CASQUILLO EXAGONAL LATON	
7	400.0044	CASQUILLO APOYO NEGRO	
10	180.0076	EMPUÑADURA ERGO	
	400.0297	TUERCA TRASERA EMP. ERGO	
	400.0340	TORNILLO MICRO-ERGO	



>> MB

// Aire - MB 25

	079.0034	TORNILLO GRANDE EMPUÑADURA ERGO
18	185.0031	MICRO EMPUÑADURA "ERGO"
38	180.0097	EMPUÑADURA AUTOMATICA
00	500.0225	MUELLE EMPUÑADURA AUTOMATICA
	400.0137	TUERCA EMPUÑADURA AUTOMATICA
40	160.0128	CABLE PRINCIPAL MB-25 3 MTS.
40	160.0142	CABLE PRINCIPAL MB-25 4 MTS.
	160.0155	CABLE PRINCIPAL MB-25 5 MTS.
	107.0003	NEOPRENO 20/23 POR MTS.
40.1	001.0009	TUERCA MB-15/25/36
44	175.0022	TERMINAL A MICRO CABLE PRINCIPAL
45	400.0119	PROTECTOR PLASTICO TERMINAL MICRO
46	175.0004	TERMINAL MACHO CABLE PRINCIPAL
54	500.0225	MUELLE PARA BIKOX 16/25/35 MM² NW-19
56	501.2248	SOPORTE ADAPTADOR MIG AZUL/AIRE
57	000.0552	TORNILLO M. 4 x 6
57.1	500.0251	TAPA TUERCA ADAPTADOR
58	500.0213	TUERCA ADAPTADOR AZUL
59	501.0003	BLOQUE CENTRAL
	501.0028	BLOQUE CENTRAL AIRE SIN BANANAS
60	501.0082	TUERCA TRASERA BLOQUE
61	165.0002	ANILLO TORICO BLOQUE BINZEL
62	175.0003	TERMINAL HEMBRA BLOQUE TRASERO
80	142.0001	PORTATUBOS CTO, MB-25 M6 ESTANDAR
	142.0017	PORTATUBOS CTO. MB-25 M8
90	140.0051	TUBO CONTACTO M-6 0,8
	140.0242	TUBO CONTACTO M-6 1,0
	140.0379	TUBO CONTACTO M-6 1,2
	140.0054	TUBO CONTACTO M-6 0,8 CU CR ZR
	140.0245	TUBO CONTACTO M-6 1,0 CU CR ZR
	140.0382	TUBO CONTACTO M-6 1,2 CU CR ZR
	147.0054	TUBO CONTACTO M6 DE 0,8 CU CR ZR PLATEADO
	147.0245	TUBO CONTACTO M6 DE 1,0 CU CR ZR PLATEADO
	147.0382	TUBO CONTACTO M6 DE 1,2 CU CR ZR PLATEADO
	141.0001	TUBO CONTACTO ALUMINIO M-6 0,8
	141.0006	TUBO CONTACTO ALUMINIO M-6 1,0
	141.0010	TUBO CONTACTO ALUMINIO M-6 1,2
	140.0114	TUBO CONTACTO M-8 0,8
	140.0313	TUBO CONTACTO M-8 1,0
	140.0442	TUBO CONTACTO M-8 1,2



>> MB

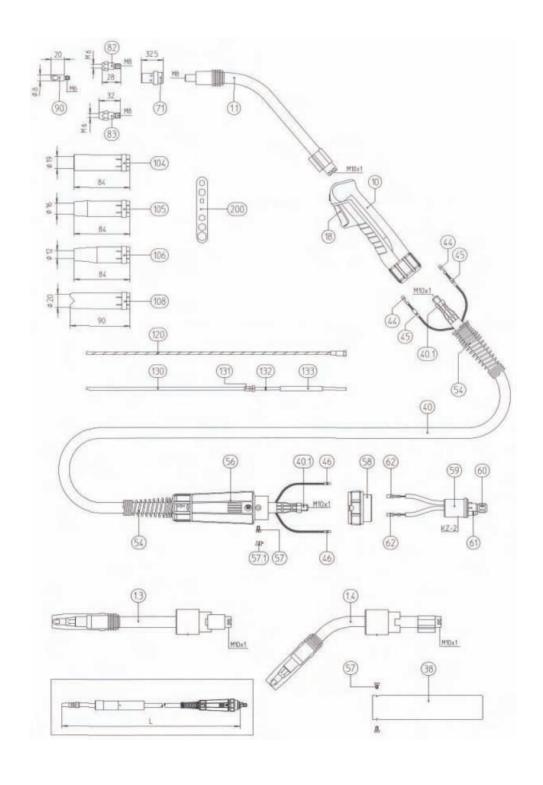
// Aire - MB 25

	140.0316	TUBO CONTACTO M-8 1,0 CU CR ZR
	140.0445	TUBO CONTACTO M-8 1,2 CU CR ZR
	140.0536	TUBO CONTACTO M-8 1,4 CU CR ZR
	147.0117	TUBO CONTACTO M8 0,8 CU CR ZR PLATEADO
	147.0316	TUBO CONTACTO M8 1,0 CU CR ZR PLATEADO
	147.0445	TUBO CONTACTO M8 1,2 CU CR ZR PLATEADO
	147.0536	TUBO CONTACTO M8 1,4 CU CR ZR PLATEADO
	141.0008	TUBO CONTACTO ALUMINIO M-8 1,0
	141.0015	TUBO CONTACTO ALUMINIO M-8 1,2
100	145.0042	TOBERA CILINDRICA MB-25
102	145.0076	TOBERA CONICA MB-25
103	145.0100	TOBERA AISLANTE LARGO MB-25
104	145.0124	TOBERA CIERRE MB-25
109	145.0169	TOBERA PUNTOS MB-25
120	124.0126	SIRGA FORRADA HILO 0,8 3 MTS. AZUL
	124.0127	SIRGA FORRADA HILO 0,8 4 MTS. AZUL
	124.0128	SIRGA FORRADA HILO 0,8 5 MTS. AZUL
	124.0129	SIRGA FORRADA HILO 1/1,2 3 MTS. ROJA
	124.0130	SIRGA FORRADA HILO 1/1,2 4 MTS. ROJA
	124.0131	SIRGA FORRADA HILO 1/1,2 5 MTS. ROJA
130	126.0005	TEFLON 0,8 3 MTS.AZUL
	126.0008	TEFLON 0,8 4 MTS AZUL
	126.0011	TEFLON 0,8 5 MTS AZUL
	126.0021	TEFLON 1,0/1,2 3 MTS. ROJO
	126.0026	TEFLON 1,0/1,2 4 MTS. ROJO
	126.0028	TEFLON 1,0/1,2 5 MTS. ROJO
	128.0012	SIRGA DE GRAFITO PARA 1/1,2 GRIS DE 3 MTS.
	128.0015	SIRGA DE GRAFITO PARA 1/1,2 GRIS DE 4 MTS.
	128.0016	SIRGA DE GRAFITO PARA 1/1,2 GRIS DE 5 MTS.
	128.0021	SIRGA DE GRAFITO PARA 1,6 GRIS DE 3 MTS.
	128.0025	SIRGA DE GRAFITO PARA 1,6 GRIS DE 4 MTS.
	128.0030	SIRGA DE GRAFITO PARA 1,6 GRIS DE 5 MTS.
131	131.0001	PZA LATON SIRGA TEFLON HASTA 1,2
132	165.0008	ANILLO TORICO SIRGA TEFLON
133	129.0326	TUBO CAPILAR 220 MM
133	127.0320	1000 C/ (115 (K 220 //W/)



>> MB

### // Aire - MB 36







// Aire - MB 36

#### // Antorchas

	Manuales
014.0142	PISTOLA MB-36 DE 2 MTS.
014.0143	PISTOLA MB-36 DE 3 MTS. ESTANDAR
014.0144	PISTOLA MB-36 DE 4 MTS. ESTANDAR
014.0145	PISTOLA MB-36 DE 5 MTS.
014.0146	PISTOLA MB-36 DE 6 MTS.
014.0191	PISTOLA MB-36 3 MTS. BANANAS FLOTANTES
014.0192	PISTOLA MB-36 4 MTS. BANANAS FLOTANTES
	Automáticas
914.0016	PISTOLA MB-36 AUT RECTA 1MTS.
914.0017	PISTOLA MB-36 AUT CURVA 1MTS.
914.0005	PISTOLA MB-36 AUT RECTA 1,5MTS.
914.0006	PISTOLA MB-36 AUT CURVA 1,5MTS.
914.0008	PISTOLA MB-36 AUT RECTA 2,0MTS.
914.0009	PISTOLA MB-36 AUT CURVA 2,0MTS.
914.0013	PISTOLA MB-36 AUT RECTA 3MTS.
914.0014	PISTOLA MB-36 AUT CURVA 3MTS.
914.0015	PISTOLA MB-36 AUT RECTA 4MTS.
914.0028	PISTOLA MB-36 AUT CURVA 4MTS.
914.0027	PISTOLA MB-36 AUT RECTA 5 MTS.
914.0029	PISTOLA MB-36 AUT CURVA 5 MTS.
914.0142	MB-36 DE 2 MTS. ERGO-KD
914.0143	MB-36 DE 3 MTS. ERGO-KD
914.0144	MB-36 DE 4 MTS. ERGO-KD
914.0145	MB-36 DE 5 MTS. ERGO-KD
914.0146	MB-36 DE 6 MTS. ERGO-KD
999.0301	SUPLEMENTO TERMINACION ESAB/AIRE
999.0303	SUPLEMENTO TERMINACION TWECO

Posición	Referencia	Descripción
1.1	014.0006	CUELLO MB-36
1.3	914.0002	CUELLO AUT 36 RECTO
1.4	914.0001	CUELLO AUT 36 CURVO
10	180.0076	EMPUÑADURA ERGO
	400.0297	TUERCA TRASERA EMP. ERGO
	400.0340	TORNILLO MICRO-ERGO
	079.0034	TORNILLO GRANDE EMPUÑADURA ERGO



>> MB

// Aire - MB 36

18	185.0031	MICRO EMPUÑADURA "ERGO"
38	180.0097	EMPUÑADURA AUTOMATICA
	500.0225	MUELLE EMPUÑADURA AUTOMÁTICA
	400.0137	TUERCA EMPUÑADURA AUTOMÁTICA
40	160.0364	CABLE PRINCIPAL MB-36 3 MTS.
	160.0379	CABLE PRINCIPAL MB-36 4 MTS.
	160.0391	CABLE PRINCIPAL MB-36 5 MTS.
	107.0003	NEOPRENO 20/23 POR MTS.
40.1	001.0009	TUERCA MB-15/25/36
	175.0022	TERMINAL A MICRO CABLE PRINCIPAL
45	400.0119	PROTECTOR PLASTICO TERMINAL MICRO
46	175.0004	TERMINAL MACHO CABLE PRINCIPAL
54	500.0226	MUELLE PARA BIKOX 50M/M2 NW-23
56	501.2248	SOPORTE ADAPTADOR MIG AZUL/AIRE
57	000.0552	TORNILLO M. 4 x 6
58	500.0213	TUERCA ADAPTADOR AZUL
59	501.0003	BLOQUE CENTRAL
	501.0028	BLOQUE CENTRAL AIRE SIN BANANAS
60	501.0082	TUERCA TRASERA BLOQUE
61	165.0002	ANILLO TORICO BLOQUE BINZEL
62	175.0003	TERMINAL HEMBRA BLOQUE TRASERO
71	014.0261	DISTRIBUIDOR MB-36
	014.0026	DISTRIBUIDOR MB-36 LARGA DURACION
82	142.0005	PORTATUBOS CTO MB-36 M-6 CORTO
83	142.0011	PORTATUBOS CTO MB-36 M-6 LARGO
= 77	142.0020	PORTATUBOS CTO. MB-36 M-8 CORTO
	142.0024	PORTATUBOS CTO. MB-36 M-8 LARGO
90	140.0051	TUBO CONTACTO M-6 0,8
	140.0242	TUBO CONTACTO M-6 1,0
	140.0379	TUBO CONTACTO M-6 1,2
	140.0054	TUBO CONTACTO M-6 0,8 CU CR ZR
	140.0245	TUBO CONTACTO M-6 1,0 CU CR ZR
	140.0382	TUBO CONTACTO M-6 1,2 CU CR ZR
	147.0054	TUBO CONTACTO M6 DE 0,8 CU CR ZR PLATEADO
	147.0245	TUBO CONTACTO M6 DE 1,0 CU CR ZR PLATEADO
	147.0382	TUBO CONTACTO M6 DE 1,2 CU CR ZR PLATEADO
	141.0001	TUBO CONTACTO ALUMINIO M-6 0,8
	141.0006	TUBO CONTACTO ALUMINIO M-6 1,0
	141.0010	TUBO CONTACTO ALUMINIO M-6 1,2
	140.0114	TUBO CONTACTO M-8 0,8
	140.0313	TUBO CONTACTO M-8 1,0
	140.0442	TUBO CONTACTO M-8 1,2
	140.0587	TUBO CONTACTO M-8 1,6





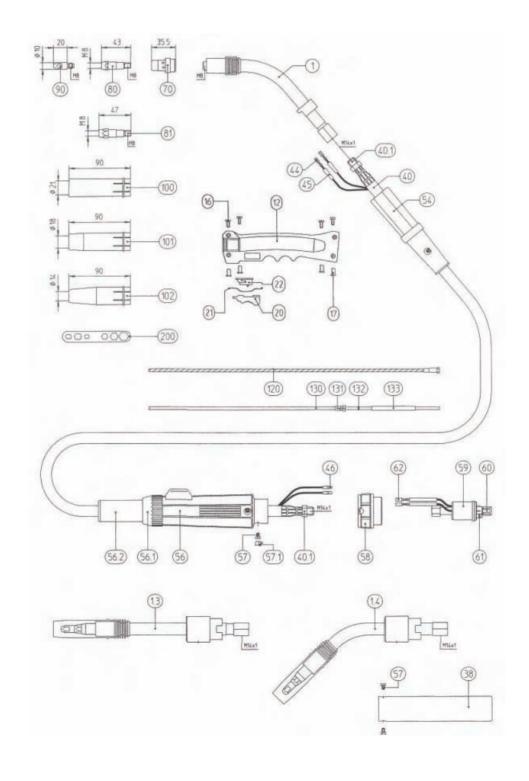
// Aire - MB 36

	140.0117	TUBO CONTACTO M-8 0,8 CU CR ZR
	140.0316	TUBO CONTACTO M-8 1,0 CU CR ZR
	140.0445	TUBO CONTACTO M-8 1,2 CU CR ZR
	140.0590	TUBO CONTACTO M-8 1,6 CU CR ZR
	147.0117	TUBO CONTACTO M8 0,8 CU CR ZR PLATEADO
	147.0316	TUBO CONTACTO M8 1,0 CU CR ZR PLATEADO
	147.0445	TUBO CONTACTO M8 1,2 CU CR ZR PLATEADO
	147.0536	TUBO CONTACTO M8 1,4 CU CR ZR PLATEADO
	147.0590	TUBO CONTACTO M8 1,6 CU CR ZR PLATEADO
	141.0003	TUBO CONTACTO ALUMINIO M-8 0,8
	141.0008	TUBO CONTACTO ALUMINIO M-8 1,0
	141.0015	TUBO CONTACTO ALUMINIO M-8 1,2
	141.0022	TUBO CONTACTO ALUMINIO M-8 1,6
104	145.0045	TOBERA CILINDRICA MB-36
105	145.0078	TOBERA CONICA MB-36
106	145.0126	TOBERA CIERRE MB-36
108	145.0172	TOBERA PUNTOS MB-36
120	124.0126	SIRGA FORRADA HILO 0,8 3 MTS.AZUL
	124.0127	SIRGA FORRADA HILO 0,8 4 MTS.AZUL
	124.0128	SIRGA FORRADA HILO 0,8 5 MTS. AZUL
	124.0129	SIRGA FORRADA HILO 1/1,2 3 MTS.ROJA
	124.0130	SIRGA FORRADA HILO 1/1,2 4 MTS.ROJA
	124.0131	SIRGA FORRADA HILO 1/1,2 5 MTS.ROJA
130	126.0005	TEFLON 0,8 3 MTS.AZUL
	126.0008	TEFLON 0,8 4 MTS AZUL
	126.0011	TEFLON 0,8 5 MTS AZUL
	126.0021	TEFLON 1,0/1,2 3 MTS. ROJO
	126.0026	TEFLON 1,0/1,2 4 MTS. ROJO
	126.0028	TEFLON 1,0/1,2 5 MTS. ROJO
	128.0012	SIRGA DE GRAFITO PARA 1/1,2 GRIS DE 3 MTS.
	128.0015	SIRGA DE GRAFITO PARA 1/1,2 GRIS DE 4 MTS.
	128.0016	SIRGA DE GRAFITO PARA 1/1,2 GRIS DE 5 MTS.
	128.0021	SIRGA DE GRAFITO PARA 1,6 GRIS DE 3 MTS.
	128.0025	SIRGA DE GRAFITO PARA 1,6 GRIS DE 4 MTS.
	128.0030	SIRGA DE GRAFITO PARA 1,6 GRIS DE 5 MTS.
131	131.0001	PZA LATON SIRGA TEFLON HASTA 1,2
132	165.0008	ANILLO TORICO SIRGA TEFLON
133	129.0326	TUBO CAPILAR 220 MM
200	191,0001	LLAVES MIG



>> MB

### // Aire - MB 40







// Aire - MB 40

#### // Antorchas

	Manuales
015.0036	PISTOLA MB-40 DE 3 MTS.
015.0038	PISTOLA MB-40 DE 4 MTS.
015.0040	PISTOLA MB-40 5 MTS.
	Automáticas
915.0006	PISTOLA MB-40 AUT CURVA 3 MTS.
915.0007	PISTOLA MB-40 AUT RECTA 3 MTS.
915.0017	PISTOLA MB-40 AUT CURVA 4 MTS.
915.0015	PISTOLA MB-40 AUT RECTA 4 MTS.
915.0018	PISTOLA MB-40 AUT CURVA 5 MTS.
915.0016	PISTOLA MB-40 AUT RECTA 5 MTS.
999.0300	SUPLEMENTO BANANAS FLOTANTES "SAF"
999.0303	SUPLEMENTO TERMINACION TWECO

Posición	Referencia	Descripción
1	015.0001	CUELLO MB-40
1.3	915.0001	CUELLO AUT-40 RECTO
1.4	915.0002	CUELLO AUT-40 CURVO
12	180.0037	EMPUÑADURA AZUL CON MICRO MB-40
16	000.0577	TORNILLO HEMBRA EMPUÑADURA AZUL
17	400.0095	TORNILLO M4 X 10
20	400.0089	PULSADOR
21	400.0088	ENCLAVAMIENTO
	180.0097	EMPUÑADURA AUTOMATICA
	400.0298	MANGUITO DELANTERO MB-40 (pos 54)
	400.0137	TUERCA EMPUÑADURA (pos 56,1)
22	400.0012	MICRO EMPUÑADURA AZUL
40	160.0486	CABLE PRINCIPAL MB-40 3 MTS.
	160.0500	CABLE PRINCIPAL MB-40 4 MTS
	160.0513	CABLE PRINCIPAL MB-40 5 MTS.
	107.0004	NEOPRENO 20/23 POR MTS.
40.1	500.0085	TUERCA PUNTERA BIKOX MB-40
44	175.0022	TERMINAL A MICRO CABLE PRINCIPAL
45	400.0119	PROTECTOR PLASTICO TERMINAL MICRO
46	175.0004	TERMINAL MACHO CABLE PRINCIPAL MB.
56	501.2278	SOPORTE ADAPTADOR MB-40
56.2	400.0101	MANGUITO DELANTERO MB-40





// Aire - MB 40

### // Consumibles

57	000.0552	TORNILLO M. 4 x 6
57.1	500.0251	TAPA TUERCA ADAPTADOR
58	500.0213	TUERCA ADAPTADOR AZUL
59	501.0020	BLOQUE CENTRAL MB-40
60	501.0082	TUERCA TRASERA BLOQUE
61	165.0002	ANILLO TORICO BLOQUE BINZEL
62	175.0003	TERMINAL HEMBRA BLOQUE TRASERO
70	015.0021	DISTRIBUIDOR GAS MB-40 KD
80	142.0021	PORTATUBOS CTO. MB-40 M8 ESTANDAR
81	142.0025	PORTATUBOS CTO. MB-40 M8 LARGO
90	140.0313	TUBO CONTACTO M-8 1,0
	140.0442	TUBO CONTACTO M-8 1,2
	140.0533	TUBO CONTACTO M-8 1,4
	140.0587	TUBO CONTACTO M-8 1,6
	140.0316	TUBO CONTACTO M-8 1,0 CU CR ZR
	140.0445	TUBO CONTACTO M-8 1,2 CU CR ZR
	140.0536	TUBO CONTACTO M-8 1,4 CU CR ZR
	140.0590	TUBO CONTACTO M-8 1,6 CU CR ZR
	147.0316	TUBO CONTACTO M8 1,0 CU CR ZR PLATEADO
	147.0445	TUBO CONTACTO M8 1,2 CU CR ZR PLATEADO
	147.0536	TUBO CONTACTO M8 1,4 CU CR ZR PLATEADO
	147.0590	TUBO CONTACTO M8 1,6 CU CR ZR PLATEADO
	141.0008	TUBO CONTACTO ALUMINIO M-8 1,0
	141.0015	TUBO CONTACTO ALUMINIO M-8 1,2
	141.0022	TUBO CONTACTO ALUMINIO M-8 1,6
100	145.0046	TOBERA CILINDRICA MB-40
101	145.0079	TOBERA CONICA MB-40
102	145.0127	TOBERA CIERRE MB-40
120	124.0129	SIRGA FORRADA HILO 1/1,2 3 MTS. ROJA
	124.0130	SIRGA FORRADA HILO 1/1,2 4 MTS. ROJA
	124.0131	SIRGA FORRADA HILO 1/1,2 5 MTS. ROJA
	124.0132	SIRGA FORRADA HILO 1,6 3 MTS. AMARILLA
	124.0133	SIRGA FORRADA HILO 1,6 4 MTS. AMARILLA
	124.0134	SIRGA FORRADA HILO 1,6 5 MTS. AMARILLA
	124.0051	SIRGA FORRADA HILO 2,4 MM. 3 MTS. VERDE
	124.0053	SIRGA FORRADA HILO 2,4 MM. 4 MTS. VERDE
130	124.0055	SIRGA FORRADA HILO 2,4 MM 5 MTS. VERDE
	126.0021	TEFLON 1,0/1,2 3 MTS. ROJO
	126.0026	TEFLON 1,0/1,2 4 MTS. ROJO
	126.0028	TEFLON 1,0/1,2 5 MTS. ROJO
	126.0039	TEFLON 1,6 3 MTS. AMARILLO
	126.0042	TEFLON 1,6 4 MTS AMARILLO

. # PASEO DE LA MUGA I, BAJOS - 20160, LASARTE-ORIA (GUIPÚZCOA) # 943 37 00 II - FAX: 943 36 51 35 # www.kempomat.com - kempomat@kempomat



>> MB

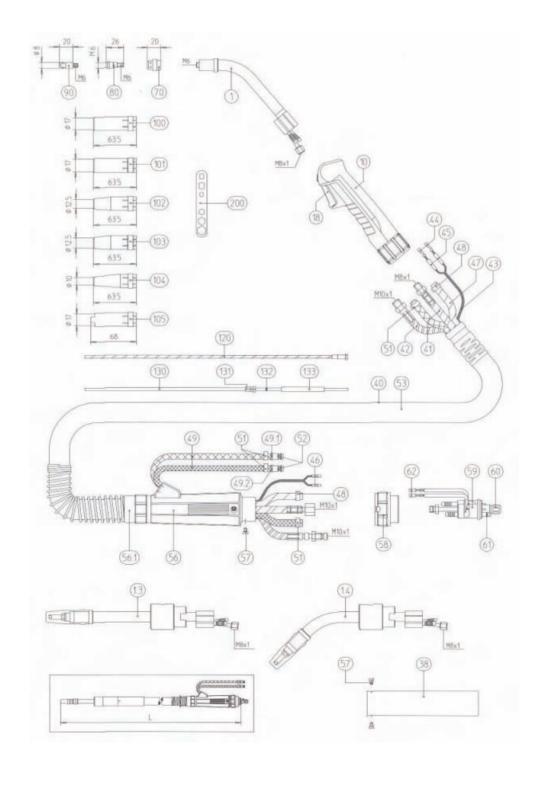
// Aire - MB 40

	126.0045	TEFLON 1,6 5 MTS. AMARILLO
	128.0012	SIRGA GRAFITO PARA 1/1,2 GRIS DE 3 MTS.
	128.0015	SIRGA GRAFITO PARA 1/1,2 GRIS DE 4 MTS.
	128.0016	SIRGA GRAFITO PARA 1/1,2 GRIS DE 5 MTS.
	128.0021	SIRGA GRAFITO PARA 1,6 GRIS DE 3 MTS.
	128.0025	SIRGA GRAFITO PARA 1,6 GRIS DE 4 MTS.
	128.0030	SIRGA GRAFITO PARA 1,6 GRIS DE 5 MTS.
131	131.0001	PZA LATON SIRGA TEFLON HASTA 1,2
	131.0002	PZA LATON SIRGA TEFLON HASTA 1,6
132	165.0008	ANILLO TORICO SIRGA TEFLON
133	129.0326	TUBO CAPILAR 220 mm.
200	191.0001	LLAVES MIG



>> MB

### // Líquido - MB 240







// Líquido - MB 240

#### // Antorchas

	Manuales
023.0076	PISTOLA MB-240 DE 2 MTS.
023.0077	PISTOLA MB-240 DE 3 MTS. ESTANDAR
023.0078	PISTOLA MB-240 DE 4 MTS. ESTANDAR
023.0079	PISTOLA MB-240 DE 5 MTS.
	Automáticas
923.0005	PISTOLA MB-240 AUT 3 MTS. RECTA
923.0009	PISTOLA MB-240 AUT 3 MTS.CURVA
923.0006	PISTOLA MB-240 AUT 4 MTS. RECTA
923.0010	PISTOLA MB-240 AUT 4 MTS. CURVA
923.0028	PISTOLA MB-240 AUT 5 MTS. RECTA
923.0029	PISTOLA MB-240 AUT 5 MTS. CURVA
999.0302	SUPLEMENTO TERMINACION ESAB/AGUA
999.0304	SUPLEMENTO TERMINACION TWECO/AGUA
999.0306	SUPLEMENTO TERMINACION SAF/AGUA

Posición	Referencia	Descripción
1	023.0001	CUELLO MB-240
1.3	923.0001	CUELLO AUT-240 RECTO
1.4	923.0002	CUELLO AUT-240 CURVO
10	180.0076	EMPUÑADURA ERGO
	400.0297	TUERCA TRASERA EMP. ERGO
	400.0340	TORNILLO MICRO-ERGO
	079.0034	TORNILLO GRANDE EMPUÑADURA ERGO
18	185.0031	MICRO EMPUÑADURA "ERGO"
38	180.0097	EMPUÑADURA AUTOMATICA
	501.2236	TUERCA SOPORTE CON MUELLE
. 40	022.0034	CONJ.CABLES 3 MTS. MB-240
	022.0038	CONJ.CABLES 4 MTS. MB-240
	022.0041	CONJ.CABLES 5MTS. MB-240
41	115.0065	CABLE CTE/AGUA MB-240 3 MTS.
	115.0070	CABLE CTE/AGUA MB-240 4 MTS.
	115.0074	CABLE CTE/AGUA MB-240 5 MTS.
42	156.0019	GUIA HILO MB-240 3 MTS.
	156.0023	GUIA HILO MB-240 4 MTS.
	156.0026	GUIA HILO MB-240 5 MTS.
43	100.0019	CABLE MANIOBRA MIG 2x0.75M/M <sup>2</sup>



>> MB

// Líquido - MB 240

44	175.0022	TERMINAL A MICRO CABLE PRINCIPAL
45	400.0119	PROTECTOR PLASTICO TERMINAL MICRO
46	175.0004	TERMINAL MACHO CABLE PRINCIPAL
47	109.0040	TUBO GAS NEGRO
48	171.0002	ABRAZADERA 8,7 M/M STANDAR
49	109.0057	TUBO AGUA MIG AZUL
49.1	501.2167	ANILLO AZUL AGUA
49.2	501.2166	ANILLO ROJO AGUA
51	173.0001	ABRAZADERA CON CHAPA 9,5
52	501.0114	ENCHUFE RAPIDO MACHO
53	107.0079	FUNDA CON MANGUITOS MB-240 3MTS.
	107.0044	FUNDA CON MANGUITOS MB-240 4MTS.
56	501.0342	SOPORTE ADAPTADOR MIG/AZUL/AGUA
56.1	501.2236	TUERCA SOPORTE CON MUELLE MIG/AGUA
57	000.0552	TORNILLO M. 4 x 6
59	501.0015	BLOQUE CENTRAL CON AGUA
60	501.0082	TUERCA TRASERA BLOQUE
61	165.0002	ANILLO TORICO BLOQUE BINZEL
62	175.0003	TERMINAL HEMBRA BLOQUE TRASERO
70	012.0183	DISTRIBUIDOR MB-24
80	142.0003	PORTATUBOS CTO. MB-24 M6 ESTANDAR
90	140.0051	TUBO CONTACTO M-6 0,8
	140.0242	TUBO CONTACTO M-6 1,0
	140.0379	TUBO CONTACTO M-6 1,2
	140.0054	TUBO CONTACTO M-6 0,8 CU CR ZR
	140.0245	TUBO CONTACTO M-6 1,0 CU CR ZR
	140.0382	TUBO CONTACTO M-6 1,2 CU CR ZR
	147.0054	TUBO CONTACTO M6 0,8 CU CR ZR PLATEADO
	147.0245	TUBO CONTACTO M6 1,0 CU CR ZR PLATEADO
	147.0382	TUBO CONTACTO M6 1,2 CU CR ZR PLATEADO
	141.0001	TUBO CONTACTO ALUMINIO M-6 0,8
	141.0006	TUBO CONTACTO ALUMINIO M-6 1,0
	141.0010	TUBO CONTACTO ALUMINIO M-6 1,2
100	145.0047	TOBERA CILINDRICA MB-24
102	145.0080	TOBERA CONICA MB-24
104	145.0128	TOBERA CIERRE MB-24
105	145.0174	TOBERA PUNTOS MB-24
120	122.0005	SIRGA AGUA 0,8 3 MTS.
	122.0007	SIRGA AGUA 0,8 4 MTS.
	122.0009	SIRGA AGUA 0,8 5 MTS.
	122.0031	SIRGA AGUA 1,0/1,2 3 MTS.
	122.0036	SIRGA AGUA 1,0/1,2 4 MTS



>> MB

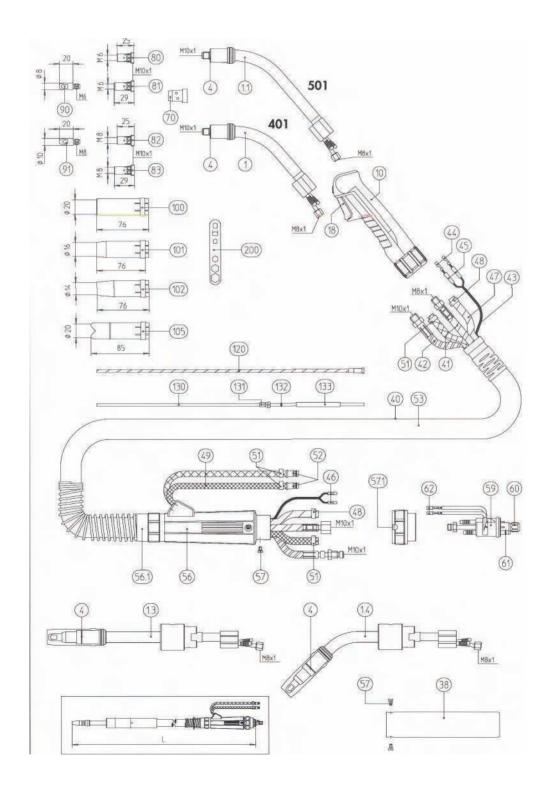
// Líquido - MB 240

	122.0039	SIRGA AGUA 1,0/1,2 5 MTS.
130	128.0012	SIRGA GRAFITO PARA 1/1,2 GRIS DE 3 MTS.
	128.0015	SIRGA GRAFITO PARA 1/1,2 GRIS DE 4 MTS.
	128.0016	SIRGA GRAFITO PARA 1/1,2 GRIS DE 5 MTS.
	128.0021	SIRGA GRAFITO PARA 1,6 GRIS DE 3 MTS.
	128.0025	SIRGA GRAFITO PARA 1,6 GRIS DE 4 MTS.
	128.0030	SIRGA GRAFITO PARA 1,6 GRIS DE 5 MTS.
131	131.0001	PZA LATON SIRGA TEFLON HASTA 1,2
132	165.0008	ANILLO TORICO SIRGA TEFLON
133	129.0326	TUBO CAPILAR 220 mm.
200	191.0001	LLAVES MIG





### // Líquido - MB 401/ 501







// Líquido - MB 401/501

#### // Antorchas

	Manuales
033.0106	PISTOLA MB-401 DE 2 MTS.
033.0107	PISTOLA MB-401 DE 3 MTS. ESTANDAR
033.0108	PISTOLA MB-401 DE 4 MTS. ESTANDAR
033.0109	PISTOLA MB-401 DE 5 MTS.
034.0159	PISTOLA MB-501 DE 2 MTS.
034.0160	PISTOLA MB-501 DE 3 MTS. ESTANDAR
034.0161	PISTOLA MB-501 DE 4 MTS. ESTANDAR
034.0162	PISTOLA MB-501 DE 5 MTS.
034.0163	PISTOLA MB-501 DE 6 MTS.
	Automáticas
934.0014	PISTOLA MB-401/501 AUT 1 MTS. RECTA
934.0015	PISTOLA MB-401/501 AUT 1 MTS. CURVA
934.0019	PISTOLA MB-401/501 AUT 1,5 MTS. RECTA
934.0020	PISTOLA MB-401/501 AUT 1,5MTS. CURVA
934.0027	PISTOLA MB-401/501 AUT 2 MTS. RECTA
934.0028	PISTOLA MB-401/501 AUT 2 MTS. CURVA
934.0032	PISTOLA MB/401/501 AUT 3 MTS. RECTA
934.0033	PISTOLA MB-401/501 AUT 3 MTS. CURVA
934.0038	PISTOLA MB-401/501 AUT 4,0 MTS. RECTA
934.0039	PISTOLA MB-401/501 AUT 4,0 MTS. CURVA
934.0093	PISTOLA MB-401/501 AUT 5 MTS. RECTA
934.0094	PISTOLA MB-401/501 AUT 5 MTS. CURVA
999.0302	SUPLEMENTO TERMINACION ESAB/AGUA
999.0304	SUPLEMENTO TERMINACION TWECO/AGUA
999.0306	SUPLEMENTO TERMINACION SEO/AGUA

Posición	Referencia	Descripción
1	033.0001	CUELLO MB-401
1.1	034.0001	CUELLO MB-501
1.3	934.0001	CUELLO AUT 401/501 RECTO
1.4	934.0002	CUELLO AUT 401/501 CURVO
4	030.0019	AISLANTE 106 MB-401/PP-401 D
10	180.0076	EMPUÑADURA ERGO
	400.0297	TUERCA TRASERA EMP. ERGO
	400.0340	TORNILLO MICRO-ERGO
	079.0034	TORNILLO GRANDE EMPUÑADURA ERGO
18	185.0031	MICRO EMPUÑADURA "ERGO"





// Líquido - MB 401/501

38	180.0097	EMPUÑADURA AUTOMATICA
	501.2236	TUERCA SOPORTE CON MUELLE
40	022.0034	CONJ.CABLES 3 MTS. MB-401/501
	022.0038	CONJ.CABLES 4 MTS. MB-401/501
	022.0041	CONJ.CABLES 5 MTS. MB-401/501
41	115.0065	CABLE CTE/AGUA MB-401/501 3 MTS.
	115.0070	CABLE CTE/AGUA MB-401/501 4 MTS.
	115.0074	CABLE CTE/AGUA MB-401/501 5 MTS.
42	156.0019	GUIA HILO MB-401/501 3 MTS.
	156.0023	GUIA HILO MB-401/501 4 MTS.
	156.0026	GUIA HILO MB-401/501 5 MTS.
	155.0008	GUIA HILO AZUL MB-401/501 3 MTS
	155.0009	GUIA HILO AZUL MB-401/501 4 MTS
	155.0010	GUIA HILO AZUL MB-401/501 5 MTS
43	100.0019	CABLE MANIOBRA MIG 2x0.75M/M <sup>2</sup>
44	175.0022	TERMINAL A MICRO CABLE PRINCIPAL
45	400.0119	PROTECTOR PLASTICO TERMINAL MICRO
46	175.0004	TERMINAL MACHO CABLE PRINCIPAL
47	109.0040	TUBO GAS NEGRO
48	171.0002	ABRAZADERA 8,7M/M ESTANDAR
49	109.0057	TUBO AZUL MIG
51	173.0001	ABRAZADERA CON CHAPA 9,5
52	501.0114	ENCHUFE RAPIDO MACHO
53	107.0079	FUNDA CON MANGUITOS MB-501 3 MTS.
	107.0044	FUNDA CON MANGUITOS MB-501 4 MTS.
56	501.0342	SOPORTE ADAPTADOR MIG/AZUL/AGUA
56.1	501.2236	TUERCA SOPORTE CON MUELLE MIG/AGUA
57	000.0552	TORNILLO M. 4 x 6
57.1	500.0251	TAPA TUERCA ADAPTADOR
58	500.0213	TUERCA ADAPTADOR AZUL
59	501.0015	BLOQUE CENTRAL CON AGUA
60	501.0082	TUERCA TRASERA BLOQUE
61	165.0002	ANILLO TORICO BLOQUE BINZEL
62	175.0003	TERMINAL HEMBRA BLOQUE TRASERO
70	030.0145	DISTRIBUIDOR MB-401 / MB-501
80	142.0008	PORTATUBOS CTO, MB-401/MB-501 M-6 CORTO
81	142.0013	PORTATUBOS CTO, MB-401/MB-501 M-6 LARGO
82	142.0022	PORTATUBOS CTO. MB-401/MB-501 M-8 CORTO
83	142.0027	PORTATUBOS CTO. MB-401/MB-501 M-8 LARGO
90	140.0051	TUBO CONTACTO M-6 0,8
	140.0242	TUBO CONTACTO M-6 1,0
	140.0379	TUBO CONTACTO M-6 1,2





// Líquido - MB 401/ 501

### // Consumibles

	140.0555	TUBO CONTACTO M-6 1,6
	140.0054	TUBO CONTACTO M-6 0,8 CU CR ZR
	140.0245	TUBO CONTACTO M-6 1,0 CU CR ZR
	140.0382	TUBO CONTACTO M-6 1,2 CU CR ZR
	140.0558	TUBO CONTACTO M-6 1,6 CU CR ZR
	147.0054	TUBO CONTACTO M6 0,8 CU CR ZR PLATEADO
	147.0245	TUBO CONTACTO M6 1,0 CU CR ZR PLATEADO
	147.0382	TUBO CONTACTO M6 1,2 CU CR ZR PLATEADO
	141.0001	TUBO CONTACTO ALUMINIO M-6 0,8
	141.0006	TUBO CONTACTO ALUMINIO M-6 1,0
	141.0010	TUBO CONTACTO ALUMINIO M-6 1,2
	141.0020	TUBO CONTACTO ALUMINIO M-6 1,6
91	140.0114	TUBO CONTACTO M-8 0,8
	140.0313	TUBO CONTACTO M-8 1,0
	140.0442	TUBO CONTACTO M-8 1,2
	140.0587	TUBO CONTACTO M-8 1,6
	140.0117	TUBO CONTACTO M-8 0,8 CU CR ZR
	140.0316	TUBO CONTACTO M-8 1,0 CU CR ZR
	140.0445	TUBO CONTACTO M-8 1,2 CU CR ZR
	140.0590	TUBO CONTACTO M-8 1,6 CU CR ZR
	140.0656	TUBO CONTACTO M-8 2,0 CU CR ZR
	140.0679	TUBO CONTACTO M-8 2,4 CU CR ZR
	147.0117	TUBO CONTACTO M8 0,8 CU CR ZR PLATEADO
	147.0316	TUBO CONTACTO M8 1,0 CU CR ZR PLATEADO
	147.0445	TUBO CONTACTO M8 1,2 CU CR ZR PLATEADO
	147.0536	TUBO CONTACTO M8 1,4 CU CR ZR PLATEADO
	147.0590	TUBO CONTACTO M8 1,6 CU CR ZR PLATEADO
	141.0003	TUBO CONTACTO ALUMINIO M-8 0,8
	141.0008	TUBO CONTACTO ALUMINIO M-8 1,0
	141.0015	TUBO CONTACTO ALUMINIO M-8 1,2
	141.0022	TUBO CONTACTO ALUMINIO M-8 1,6
100	145.0051	TOBERA CILINDRICA MB-401/MB-501
101	145.0085	TOBERA CONICA MB-401/MB-501
102	145.0132	TOBERA CIERRE MB-401/MB-501
105	145.0179	TOBERA PUNTOS MB-401/MB-501
120	122.0005	SIRGA AGUA 0,8 3 MTS.
	122.0007	SIRGA AGUA 0,8 4 MTS.
	122.0009	SIRGA AGUA 0,8 5 MTS.
	122.0031	SIRGA AGUA 1,0/1,2 3 MTS.
	122.0036	SIRGA AGUA 1,0/1,2 4 MTS
	122.0039	SIRGA AGUA 1,0/1,2 5 MTS.
	122.0056	SIRGA AGUA 1,6 3MTS.

MPOMAT, SL ∥ PASEO DE LA MUGA I, BAJOS - 20160, LASARTE-ORIA (GUIPÚZCOA) ∥ 943 37 00 II - FAX: 943 36 51 35 ∥ www.kempomat.com - kempomat@kempomat



>> MB

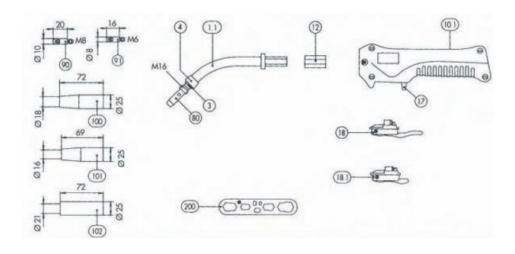
// Líquido - MB 401/ 501

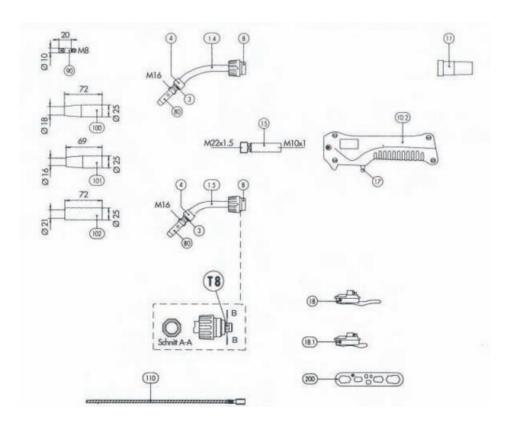
	122.0060	SIRGA AGUA 1,6 4 MTS
	122.0063	SIRGA AGUA 1,6 5 MTS.
	122.0073	SIRGA AGUA 2,4 3 MTS.
	122.0075	SIRGA AGUA 2,4 4 MTS.
	122.0076	SIRGA AGUA 2,4 5 MTS.
130	128.0012	SIRGA DE GRAFITO PARA 1/1,2 GRIS DE 3 MTS.
	128.0015	SIRGA DE GRAFITO PARA 1/1,2 GRIS DE 4 MTS.
	128.0016	SIRGA DE GRAFITO PARA 1/1,2 GRIS DE 5 MTS.
	128.0021	SIRGA DE GRAFITO PARA 1,6 GRIS DE 3 MTS.
	128.0025	SIRGA DE GRAFITO PARA 1,6 GRIS DE 4 MTS.
	128.0030	SIRGA DE GRAFITO PARA 1,6 GRIS DE 5 MTS.
131	131.0001	PZA LATON SIRGA TEFLON HASTA 1,2
	131.0002	PZA LATON SIRGA TEFLON HASTA 1,6
132	165.0008	ANILLO TORICO SIRGA TEFLON
133	129.0326	TUBO CAPILAR 220 MM
200	191.0001	LLAVES MIG



### >> ABIMIG

### // Aire - ABIMIG 250

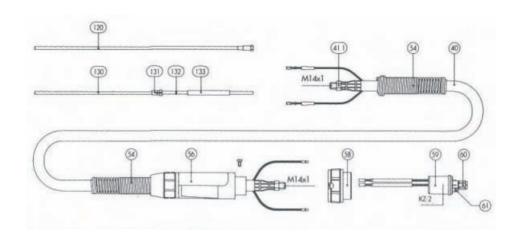


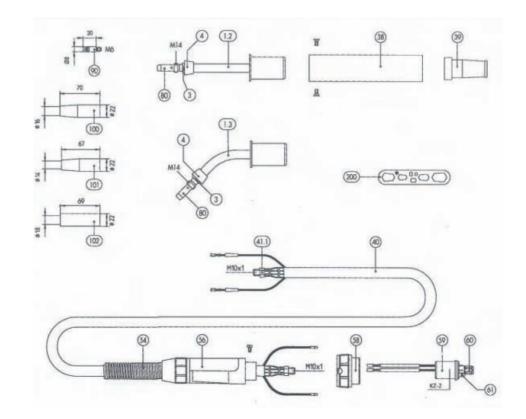




### >> ABIMIG

### // Aire - ABIMIG 250







### >> ABIMIG

// Aire - ABIMIG 250

#### // Antorchas

	Manuales	
767.D	OO ABIMIG® 250 CON CUELLO	DE 50° FIJO 3 MTS.
767.D	O7 ABIMIG® 250 CON CUELLO	DE 50° FIJO 4 MTS.
767.D	08 ABIMIG® 250 CON CUELLO	DE 50° FIJO 5 MTS.
004.D	20 ABIMIG® 250 T8 CON CUEL	LO GIRATORIO 3 MTS.
004.D	21 ABIMIG® 250 T8 CON CUEL	LO GIRATORIO 4 MTS.
999.D	56 ABIMIG® 250 T8 K45° CON	CUELLO GIR. CORTO 4 MTS
	Automáticas	
767.D	10 ABIMIG® 250 MT AUT. RECT.	A 3 MTS.
767.D	11 ABIMIG® 250 MT AUT. RECT.	A 4 MTS.
767.D	12 ABIMIG® 250 MT AUT. RECT	A 5 MTS.
767.D	13 ABIMIG® 250 MT AUT. CURY	VA 3 MTS.
767.D	14 ABIMIG® 250 MT AUT. CURY	VA 4 MTS.
767.D	15 ABIMIG® 250 MT AUT. CURY	VA 5 MTS.

Posición	Referencia	Descripción
1.1	767.D201	CUELLO ABIMIG® 250 FIJO ESTANDAR
1.2	767.D216	CUELLO ABIMIG® 250 MT 0°
1.3	767.D217	CUELLO ABIMIG® 250 MT 45°
1.4	004.D634	CUELLO ABIMIG® 250 T8M ESTANDAR
1.5	004.D650	CUELLO ABIMIG® 250 CORTO T8M K45°
3	004.D280	TUERCA UNION M10 x 1 LH
4	767.D204	AISLANTE
8	004.D618	TUERCA MACHO CUELLO GIRATORIO M22 x 1,15
10.1	180.D034	EMPUÑADURA "S" ABIMIG" CUELLO FIJO
10.2	180.D026	EMPUÑADURA "S" ABIMIG® CUELLO ROSCA
11	400.D267	MANGUITO
12	400.0044	CASQUILLO CON APOYO NEGRO
15	004.D299	CUERPO CON OCTOGONO ABIMIG® 250/350
17	400.D252	SUJECCION MICRO
18	185.D065	GATILLO LARGO
18.1	185.D065	GATILLO CORTO
38	180.D040	EMPUÑADURA AUTOMATICA
39	400.0099	MANGUITO DELANTERO
40	160.D427	BIKOK® - CABLE PRINCIPAL ABIMIG® 250 3 MTS.
	160.D428	BIKOK® - CABLE PRINCIPAL ABIMIG® 250 4 MTS.
	160.D429	BIKOK® - CABLE PRINCIPAL ABIMIG® 250 5 MTS.
41.1	001.0009	TUERCA HEXAGONAL M10 x 1 PUNTERA





// Aire - ABIMIG 250

54 400.D205 MUELLE DEL CABLE Ø 21	
56 500.D035 SOPORTE TRASERO AZUL	
58 500.0213 TUERCA ADAPTADOR M33 X 2	
59 501.0003 ADAPTADOR CENTRAL	
60 501.0082 TUERCA TRASERA BLOQUE	
61 165.0002 JUNTA TORICA BLOQUE 4 x 1	
80 004.D279 PORTATUBOS M6 ABIMIG® 250	
004.D524 PORTATUBOS M8 ABIMIG® 250	
90 140.0051 TUBO DE CONTACTO M6 Ø 0,8	
140.0242 TUBO DE CONTACTO M6 Ø 1,0	
140.0379 TUBO DE CONTACTO M6 Ø 1,2	
140.0054 TUBO DE CONTACTO M6 CU CR ZR Ø 0,8	
140.0245 TUBO DE CONTACTO M6 CU CR ZR Ø 1,0	
140.0382 TUBO DE CONTACTO M6 CU CR ZR Ø 1,2	
147.0054 TUBO DE CONTACTO M6 CU CR ZR Ø 0,8 PLA	TEADO
147.0245 TUBO DE CONTACTO M6 CU CR ZR Ø 1,0 PLA	
147.0382 TUBO DE CONTACTO M6 CU CR ZR Ø 1,2 PLA	
141.0001 TUBO DE CONTACTO M6 Ø 0,8 ALUMINIO	
141.0006 TUBO DE CONTACTO M6 Ø 1,0 ALUMINIO	
141.0010 TUBO DE CONTACTO M6 Ø 1,2 ALUMINIO	
140.0114 TUBO DE CONTACTO M8 DE 0,8 E-CU	
140.0313 TUBO DE CONTACTO M8 DE 1,0 E-CU	
140.0442 TUBO DE CONTACTO M8 DE 1,2 E-CU	
140.0533 TUBO DE CONTACTO M8 DE 1,4 E-CU	
140.0117 TUBO DE CONTACTO M8 DE 0,8 CU CR ZR	
140.0316 TUBO DE CONTACTO M8 DE 1,0 CU CR ZR	
140.0445 TUBO DE CONTACTO M8 DE 1,2 CU CR ZR	
140.0536 TUBO DE CONTACTO M8 DE 1,4 CU CR ZR	
147.0117 TUBO DE CONTACTO M8 DE 0,8 CU CR ZR PLA	ATEADO
147.0316 TUBO DE CONTACTO M8 DE 1,0 CU CR ZR PLA	
147.0445 TUBO DE CONTACTO M8 DE 1,2 CU CR ZR PLA	
147.0536 TUBO DE CONTACTO M8 DE 1,4 CU CR ZR PLA	
141.0003 TUBO DE CONTACTO M8 DE 0,8 ALUMINIO	
141.0008 TUBO DE CONTACTO M8 DE 1,0 ALUMINIO	
141.0015 TUBO DE CONTACTO M8 DE 1,2 ALUMINIO	
00 145.D011 TOBERA CONICA ABIMIG® 250 Ø 16	
01 145.D012 TOBERA CIERRE ABIMIG® 250 Ø 14	
02 145.D014 TOBERA CILINDRICA ABIMIG® 250 Ø 18	
145.0194 TOBERA AISLANTE LARGO ABIMIG® 250 Ø 16	
10 122.D037 SIRGA CUELLO 1,5 PARA HILO Ø 0,6-1,0 T8	
122.D038 SIRGA CUELLO 2,0 PARA HILO Ø 1,0-1,2 T8	
122.D040 SIRGA CUELLO 1,6 LATON Ø HILO 0,6-1,0 T8 /	ALUM
122.D041 SIRGA CUELLO 2,2 LATON Ø HILO 1,0-1,4 T8 A	





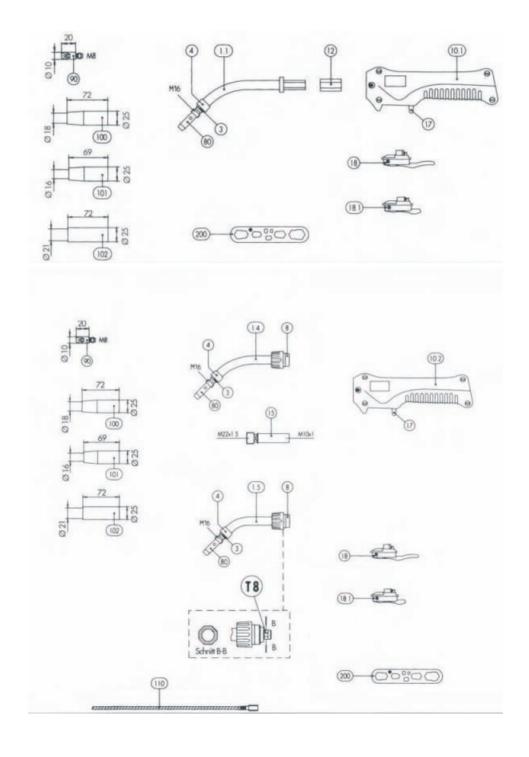
// Aire - ABIMIG 250

120	124.0011	SIRGA AZUL 1,5/4,5 PARA Ø 0,8-1,0 3 MTS.
	124.0012	SIRGA AZUL 1,5/4,5 PARA Ø 0,8-1,0 4 MTS.
	124.0015	SIRGA AZUL 1,5/4,5 PARA Ø 0,8-1,0 5 MTS.
	124.0026	SIRGA ROJA 2,0/4,5 PARA Ø 1,0-1,2 3 MTS.
	124.0031	SIRGA ROJA 2,0/4,5 PARA Ø 1,0-1,2 4 MTS.
	124.0035	SIRGA ROJA 2,0/4,5 PARA Ø 1,0-1,2 5 MTS.
130	126.0005	SIRGA TEFLON 1,5/4,0 AZUL
		Y JUNTA TORICA PARA Ø 0,6-1,0 3 MTS.
	126.0008	SIRGA TEFLON 1,5/4,0 AZUL
		Y JUNTA TORICA PARA Ø 0,6-1,0 4 MTS.
	126.0011	SIRGA TEFLON 1,5/4,0 AZUL
		Y JUNTA TORICA PARA Ø 0,6-1,0 5 MTS.
	126.0021	SIRGA TEFLON PARA HILO DE 1,0/1,2 PARA 3 MTS.
	126.0026	SIRGA TEFLON PARA HILO DE 1,0/1,2 PARA 4 MTS.
	126.0028	SIRGA TEFLON PARA HILO DE 1,0/1,2 PARA 5 MTS.
	127.0002	SIRGA GRAFITO HILO DE 0,8/1,0 3 MTS.
	127.0003	SIRGA GRAFITO HILO DE 0,8/1,0 4 MTS.
	127.0004	SIRGA GRAFITO HILO DE 0,8/1,0 5 MTS.
	127.0005	SIRGA GRAFITO HILO DE 1,0/1,4 3 MTS.
	127.0007	SIRGA GRAFITO HILO DE 1,0/1,4 4 MTS.
	127.0008	SIRGA GRAFITO HILO DE 1,0/1,4 5 MTS.
131	131.0001	PZA LATON SIRGA TEFLON HASTA 1,2
132	165.0008	JUNTA TORICA 3,5 x 1,5
133	129.0461	TUBO GUIA CON DIAM EXTERIOR DE 5,0
200	191.0001	LLAVE MULTIUSO PARA ABIMIG



### >> ABIMIG

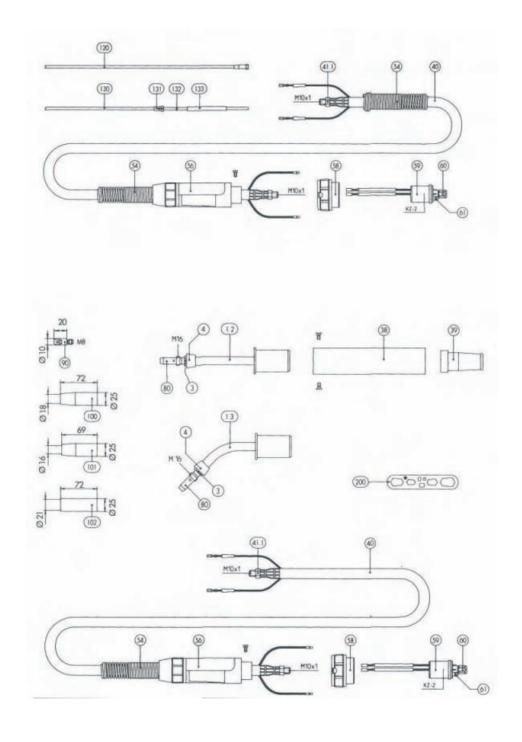
### // Aire - ABIMIG 350





## >> ABIMIG

### // Aire - ABIMIG 350





## >> ABIMIG

// Aire - ABIMIG 350

### // Antorchas

Manuales
ABIMIG® 350 CON CUELLO DE 50° FIJO 3 MTS
ABIMIG® 350 CON CUELLO DE 50° FIJO 4 MTS
ABIMIG* 350 CON CUELLO DE 50° FIJO 5 MTS
ABIMIG® 350 T8 CON CUELLO GIRATORIO 3 MTS
ABIMIG® 350 T8 CON CUELLO GIRATORIO 4 MTS
ABIMIG® 350 T8 K45º CON CUELLO GIR. CORTO 4 MTS
Automáticas
ABIMIG® 350 MT AUT. RECTA 3 MTS
ABIMIG® 350 MT AUT. RECTA 4 MTS
ABIMIG® 350 MT AUT. RECTA 5 MTS
ABIMIG® 350 MT AUT. CURVA 3 MTS
ABIMIG® 350 MT AUT. CURVA 4 MTS
ABIMIG® 350 MT AUT. CURVA 5 MTS

Posición	Referencia	Descripción
1.1	767.D426	CUELLO ABIMIG® 350 FIJO ESTANDAR
1.2	767.D416	CUELLO ABIMIG® 350 MT 0°
1.3	767.D417	CUELLO ABIMIG® 350 MT 45°
1.4	014.D792	CUELLO ABIMIG® 350 T8M
1.5	104.D802	CUELLO ABIMIG® 350 CORTO T8M K45°
3	018.D708	TUERCA UNION M12 x 1 LH
4	016.D101	AISLANTE
8	014.D256	TUERCA M22 x 1,5 ABIMIG® 350/450 T8
10.1	180.D034	EMPUÑADURA "S" ABIMIG® CUELLO FIJO
10.2	180.D026	EMPUÑADURA "S" ABIMIG® CUELLO ROSCA
12	400.0044	CASQUILLO APOYO NEGRO
15	004.D299	CUERPO CON OCTOGONO ABIMIG® 250/350
17	400.D252	SUJECCION MICRO
18	185.D065	GATILLO LARGO
18.1	185.D024	GATILLO CORTO
38	180.D040	EMPUÑADURA AUTOMATICA
39	400.0099	MANGUITO DELANTERO
40	160.D434	BIKOX® - CABLE PRINCIPAL ABIMIG® 350
	160.D435	BIKOX® - CABLE PRINCIPAL ABIMIG® 350
	160.D436	BIKOX® - CABLE PRINCIPAL ABIMIG® 350
41.1	001.0009	TUERCA HEXAGONAL M10 x 1 PUNTERA
54	400.D205	MUELLE DEL CABLE Ø 21





// Aire - ABIMIG 350

### // Consumibles

56	500.D035	SOPORTE TRASERO AZUL
58	500.0213	TUERCA ADAPTADOR M33 x 2
59	501.0003	ADAPTADOR CENTRAL
60	501.0082	TUERCA TRASERA BLOQUE
61	165.0002	JUNTA TORICA BLOQUE 4 x 1
80	018.D707	PORTATUBOS ABIMIG® M8
90	140.0114	TUBO DE CONTACTO M8 Ø 0,8
,,,	140.0313	TUBO DE CONTACTO M8 Ø 1,0
	140.0442	TUBO DE CONTACTO M8 Ø 1,2
	140.0533	TUBO DE CONTACTO M8 Ø 1,4
	140.0587	TUBO DE CONTACTO M8 Ø 1,6
	140.0117	TUBO DE CONTACTO M8 CU CR ZR Ø 0,8
	140.0316	TUBO DE CONTACTO M8 CU CR ZR Ø 1,0
	140.0445	TUBO DE CONTACTO M8 CU CR ZR Ø 1,2
	140.0536	TUBO DE CONTACTO M8 CU CR ZR Ø 1,4
	140.0590	TUBO DE CONTACTO M8 CU CR ZR Ø 1,6
	147.0117	TUBO DE CONTACTO M8 CU CR ZR Ø 0,8 PLATEADO
	147.0316	TUBO DE CONTACTO M8 CU CR ZR Ø 1,0 PLATEADO
	147.0445	TUBO DE CONTACTO M8 CU CR ZR Ø 1,2 PLATEADO
	147.0536	TUBO DE CONTACTO M8 CU CR ZR Ø 1,4 PLATEADO
	147.0590	TUBO DE CONTACTO M8 CU CR ZR Ø 1,6 PLATEADO
	141.0003	TUBO DE CONTACTO M8 Ø 0,8 ALUMINIO
	141.0008	TUBO DE CONTACTO M8 Ø 1,0 ALUMINIO
	141.0015	TUBO DE CONTACTO M8 Ø 1,2 ALUMINIO
100	145.D021	TOBERA CONICA ABIMIG® 350 Ø 18
	145.D194	TOBERA AISLANTE LARGO ABIMIG® 350 Ø 18
101	145.D022	TOBERA CIERRE ABIMIG® 350 Ø 16
102	145.D024	TOBERA CILINDRICA ABIMIG® 350 Ø 21
110	122.D038	SIRGA CUELLO 2,0 PARA HILO Ø 1,0-1,2 T8
	122.D039	SIRGA CUELLO 2,5 PARA HILO Ø 1,2-1,4 T8
	122.D045	SIRGA CUELLO 2,7 PARA HILO Ø 1,2-1,6 T8
	122.D040	SIRGA CUELLO 1,6 LATON Ø HILO 0,6-1,0 T8
	122.D041	SIRGA CUELLO 2,2 LATON Ø HILO 1,0-1,4 T8
120	124.0026	SIRGA ROJA 2,0/4,5 PARA Ø 1,0-1,2. 3 MTS.
	124.0031	SIRGA ROJA 2,0/4,5 PARA Ø 1,0-1,2. 4 MTS.
	124.0035	SIRGA ROJA 2,0/4,5 PARA Ø 1,0-1,2. 5 MTS.
	124.0041	SIRGA AMARILLA 2,5/4,5 PARA Ø 1,4-1,6. 3 MTS.
	124.0042	SIRGA AMARILLA 2,5/4,5 PARA Ø 1,4-1,6. 4 MTS.
	124.0044	SIRGA AMARILLA 2,5/4,5 PARA Ø 1,4-1,6. 5 MTS.
130	126.0021	SIRGA TEFLON ROJA HILO DE 1,0/1,4. 3 MTS.
	126.0026	SIRGA TEFLON ROJA HILO DE 1,0/1,4. 4 MTS.
	126.0028	SIRGA TEFLON ROJA HILO DE 1,0/1,4. 5 MTS.

MAT.SL // PASEO DE LA MUGA I, BAJOS - 20160, LASARTE-ORIA (GUIPÚZCOA) // 943 37 00 II - FAX: 943 36 51 35 // www.kempomat.com - kempomat@kempomat



## >> ABIMIG

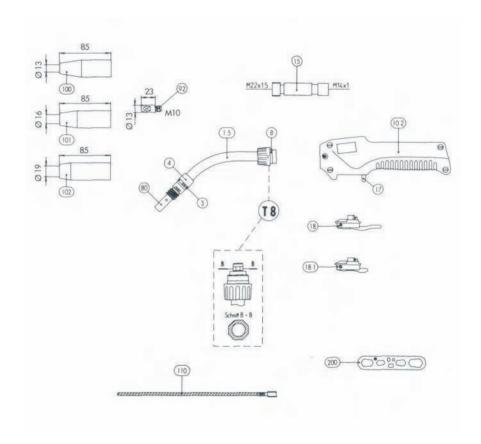
// Aire - ABIMIG 350

126.0039	SIRGA TEFLON AMARILLA HILO DE 1,6. 3 MTS.
126.0042	SIRGA TEFLON AMARILLA HILO DE 1,6. 4 MTS.
126.0045	SIRGA TEFLON AMARILLA HILO DE 1,6. 5 MTS.
127.0005	SIRGA GRAFITO HILO DE 1,0/1,4. 3 MTS.
127.0007	SIRGA GRAFITO HILO DE 1,0/1,4. 4 MTS.
127.0008	SIRGA GRAFITO HILO DE 1,0/1,4. 5 MTS.
127.0010	SIRGA GRAFITO HILO DE 1,6. 3 MTS.
127.0012	SIRGA GRAFITO HILO DE 1,6. 4 MTS.
127.0013	SIRGA GRAFITO HILO DE 1,6. 5 MTS
131.0001	PZA LATON SIRGA TEFLON HASTA 1,2
165.0008	JUNTA TORICA 3,5 X 1,5
129.0461	TUBO GUIA CON DIAM EXTERIOR DE 5,0
191.0001	LLAVE MULTIUSO PARA ABIMIG
	126.0042 126.0045 127.0005 127.0007 127.0008 127.0010 127.0012 127.0013 131.0001 165.0008 129.0461



## >> ABIMIG

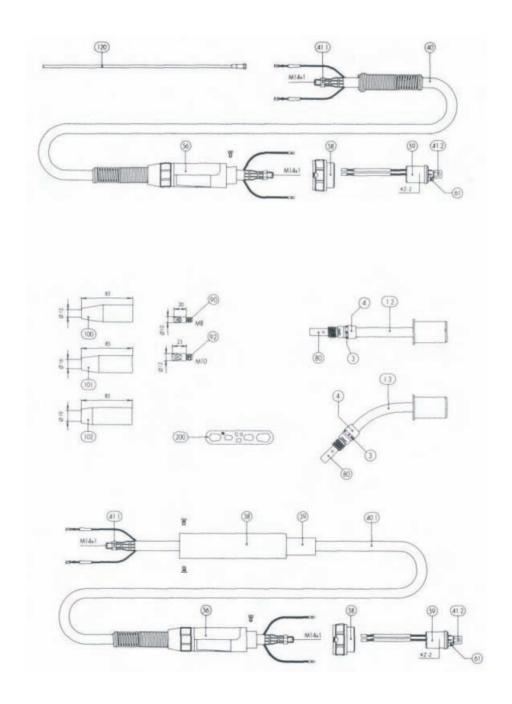
### // Aire - ABIMIG 450





## >> ABIMIG

### // Aire - ABIMIG 450





## >> ABIMIG

// Aire - ABIMIG 450

### // Antorchas

	Manuales
016.D202	ABIMIG® 450 T8 CUELLO GIRATORIO 50° 3 MTS.
016.D203	ABIMIG® 450 T8 CUELLO GIRATORIO 50° 4 MTS.
016.D204	ABIMIG® 450 T8 CUELLO GIRATORIO 50° 5 MTS.
016.D091	ABIMIG® 450 T8 CUELLO CORTO GIRATORIO 60° 4 MTS.
	Automáticas
767.D510	ABIMIG® 450 MT AUT. RECTA 3 MTS.
767.D511	ABIMIG® 450 MT AUT. RECTA 4 MTS.
767.D512	ABIMIG® 450 MT AUT. RECTA 5 MTS.
767.D513	ABIMIG® 450 MT AUT. CURVA 3 MTS.
767.D514	ABIMIG® 450 MT AUT. CURVA 4 MTS.
767.D515	ABIMIG® 450 MT AUT. CURVA 5 MTS.

Posición	Referencia	Descripción
1.2	767.D516	CUELLO ABIMIG® 450 MT AUT. RECTO
1.3	016.D230	CUELLO ABIMIG® 450 T8 ESTANDAR
1.5	016.D176	CUELLO ABIMIG® 450 CORTO T8
	767.D517	CUELLO ABIMIG® 450 MT AUT. CURVO
3	016.D027	ANILLO ROSCADO M14 x 1LH
4	766.D066	AISLANTE
8	014.D256	TUERCA M22 x 1,15 ABIMIG® 350/450
10.2	180.D024	EMPUÑADURA "V" ABIMIG® 450 T8
15	016.D121	PIEZA MONTAJE CUELLO M22 x 1,5 ABIMIG 450 T8
17	400.D252	SUJECCION MICRO
18	185.D065	GATILLO LARGO
18.1	185.D024	GATILLO CORTO
38	180.D040	EMPUÑADURA AUTOMATICA
39	400.0101	MANGUITO DELANTERO
40	160.D535	BIKOX® - CABLE ABIMIG® 450 T8 3 MTS.
	160.D536	BIKOX® - CABLE ABIMIG® 450 T8 4 MTS.
	160.D537	BIKOX® - CABLE ABIMIG® 450 T8 5 MTS.
41.1	500.0085	TUERCA HEXAGONAL M14 x 1 PUNTERA
41.2	501.0129	TUERCA TRASERA BLOQUE M14 x 1
56	500.2213	SOPORTE TRASERO AZUL
58	500.0213	TUERCA ADAPTADOR M33 x 2
59	501.D342	ADAPTADOR CENTRAL
80	016.D125	PORTATUBOS ABIMIG® 450 M10





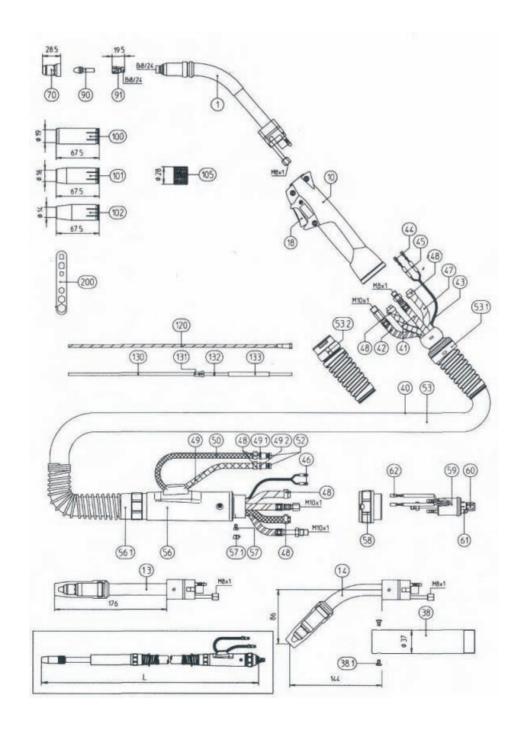
// Aire - ABIMIG 450

92	140.0348	TUBO DE CONTACTO M10 CU CR ZR Ø 1,0
	140.0481	TUBO DE CONTACTO M10 CU CR ZR Ø 1,2
	140.0547	TUBO DE CONTACTO M10 CU CR ZR Ø 1,4
	140.0616	TUBO DE CONTACTO M10 CU CR ZR Ø 1,6
	140.0665	TUBO DE CONTACTO M10 CU CR ZR Ø 2,0
	140.0698	TUBO DE CONTACTO M10 CU CR ZR Ø 2,4
	147.0481	TUBO DE CONT. M10 DE 1,2 CU CR ZR PLATEADO
	147.0547	TUBO DE CONT. M10 DE 1,4 CU CR ZR PLATEADO
	147.0616	TUBO DE CONT. M10 DE 1,6 CU CR ZR PLATEADO
100	145.D243	TOBERA TR 18 Ø 13 SUPER CIERRE
101	145.D244	TOBERA TR 18 Ø 16 CIERRE
102	145.D245	TOBERA TR 18 Ø 19 CONICA
	145.D241	TOBERA TR 18 Ø 16 CIERRE REFORZADA
	145.D242	TOBERA TR 18 Ø 19 CONICA REFORZADA
110	122.D077	SIRGA CUELLO 1,9 PARA HILO Ø 1,0-1,2
	122.D078	SIRGA CUELLO 2,2 PARA HILO Ø 1,4-1,6
120	124.D039	SIRGA ROJA 1,9/5,5 PARA Ø 0,9/1,2. 3/4 y 5 MTS.
	124.D044	SIRGA BLANCA 2,2/6,0 PARA Ø 1,4/1,6. 3/4 y 5 MTS.
	124.D049	SIRGA AZUL 3.0/6.4 PARA Ø 2,0/2,4. 3/4 y 5 MTS.
200	191.0001	LLAVE MULTIUSO PARA ABIMIG®



## >> ABIMIG

### // Líquido - ABIMIG 535W





## >> ABIMIG

// Líquido - ABIMIG 535W

### // Antorchas

	Manuales
766.1104	ABIMIG® 535 W 3 MTS.
766.1105	ABIMIG® 535 W 4 MTS.
766.1106	ABIMIG® 535 W 5 MTS.
	Automáticas
766.0093	ABIMIG® 535 W AUT. MT RECTA 3 MTS.
med. esp.	ABIMIG® 535 W AUT. MT RECTA 4 MTS.
med. esp.	ABIMIG® 535 W AUT. MT RECTA 5 MTS.
766.0096	ABIMIG® 535 W AUT. MT CURVA 3 MTS.
med. esp.	ABIMIG® 535 W AUT. MT CURVA 4 MTS.
med. esp.	ABIMIG® 535 W AUT. MT CURVA 5 MTS.

#### // Consumibles

Posición	Referencia	Descripción
1	766.1001	CUELLO ABIMIG® 535 W
1.3	766.0091	CUELLO ABIMIG® -MT 535 W MT AUT. RECTO
1.4	766.0092	CUELLO ABIMIG®-MT 535 W MT AUT. CURVO
10	180.0111	EMPUÑADURA ABIMIG® 535W/645W
	400.0808	JUNTA TORICA
	400.0792	TORNILLO DE 4 x 10
	400.0095	TORNILO HEMBRA EMPUÑADURA
18	185.0031	MICRO EMPUÑADURA
38	180.0114	EMPUÑADURA AUT. ABIMIG® 535W/645W
38.1	009.0315	TORNILLO EMPUÑADURA ABIMIG® 535W/645W
40	766.1048	CONJUNTO DE CABLES ABIMIG® 535W 3 MTS.
	766.1049	CONJUNTO DE CABLES ABIMIG® 535W 4 MTS.
	766.1050	CONJUNTO DE CABLES ABIMIG® 535W 5 MTS.
41	115.0065	CABLE CTE/AGUA ABIMIG® 535W 3 MTS.
	115.0070	CABLE CTE/AGUA ABIMIG® 535W 4 MTS.
	115.0074	CABLE CTE/AGUA ABIMIG® 535W 5 MTS.
42	156.0019	GUIA HILOS Ø 1,2 DE 3 MTS.
	156.0023	GUIA HILOS Ø 1,2 DE 4 MTS.
	156.0026	GUIA HILOS Ø 1,2 DE 5 MTS.
	155.0008	GUIA HILOS Ø 1,6 DE 3 MTS.
	155.0009	GUIA HILOS Ø 1,6 DE 4 MTS.
	155.0010	GUIA HILOS Ø 1,6 DE 5 MTS.
43	100.0019	CABLE MANIOBRA 2 x 0,75 M/M <sup>2</sup>
44	175.0022	TERMINAL MICRO CABLE PRINCIPAL
45	400.0119	PROTECTOR PLASTICO TERMINAL MICRO

OMAT, SL // PASEO DE LA MUGA I, BAJOS - 20160, LASARTE-ORIA (GUIPÙZCOA) // 943 37 00 II - FAX: 943 36 51 35 // www.kempomat.com - kempomat@kempomat.



## >> ABIMIG

// Líquido - ABIMIG 535W

46	175.0004	TERMINAL MACHO CABLE PRINCIPAL
47	109.0039	TUBO DE GAS ABIMIG® 535W/645W (POR METROS)
48	173.0011	ABRAZADERA ABIMIG® 535W/645W
49	109.0011	TUBO AZUL PARA IDA AGUA (POR METROS)
49.1	501.2167	ANILLO AZUL AGUA
49.2	501.2166	ANILLO ROJO AGUA
50	109.0011	TUBO ROJO RETORNO AGUA (POR METROS)
52	501.2165	ENCHUFE MACHO NW5
53	107.0004	NEOPRENO 25/28
53.1	400.0949	ROTULA ABIMIG® 535W/645W
56	500.0342	SOPORTE ADAPTADOR AZUL MIG/AGUA
56.1	501.2236	TUERCA SOPORTE CON MUELLE MIG/AGUA
	500.0233	MUELLE + TUERCA
	400.0328	BICLIP INTERIOR
	400.0329	BICLIP EXTERIOR
57	000.0552	TORNILLO DE M4 x 6
57.1	500.0251	TAPA TUERCA ADAPTADOR
58	500.0213	TUERCA ADAPTADOR M 33 x 2
59.1	766.0503	BLOQUE ABIMIG® 535W/645W
60	501.0082	TUERCA TRASERA BLOQUE
61	165.0002	JUNTA TORICA BLOQUE M 14 x 1
62	175.0003	TERMINAL HEMBRA BLOQUE TRASERO
70	766.1019	DISTRIBUIDOR GAS ESTANDAR
	766.1054	DISTRIBUIDOR GAS 535 W A. TEMP.
90	140.1316	TUBO DE CONTACTO ABIMIG® 535W DE 0,8
	140.1318	TUBO DE CONTACTO ABIMIG® 535W DE 1,0
	140.1319	TUBO DE CONTACTO ABIMIG® 535W DE 1,2
	140.1320	TUBO DE CONTACTO ABIMIG® 535W DE 1,4
	140.1321	TUBO DE CONTACTO ABIMIG® 535W DE 1,6
	143.1316	TUBO DE CONTACTO ABITIP 535W DE 0,8
	143.1317	TUBO DE CONTACTO ABITIP 535W DE 0,9
	143.1318	TUBO DE CONTACTO ABITIP 535W DE 1,0
	143.1319	TUBO DE CONTACTO ABITIP 535W DE 1,2
	143.1320	TUBO DE CONTACTO ABITIP 535W DE 1,4
	143.1321	TUBO DE CONTACTO ABITIP DI US 525W DE 0.9
	144.1316	TUBO DE CONTACTO ABITIP PLUS 535W DE 0,8 TUBO DE CONTACTO ABITIP PLUS 535W DE 0,9
	144.1317	TUBO DE CONTACTO ABITIP PLUS 535W DE 0,9  TUBO DE CONTACTO ABITIP PLUS 535W DE 1,0
	144.1318	TUBO DE CONTACTO ABITIP PLUS 535W DE 1,0
	144.1319	TUBO DE CONTACTO ABITIP PLUS 535W DE 1,2
	144.1320	TUBO DE CONTACTO ABITIP PLUS 535W DE 1,4
	144.1321	TOBO DE CONTACTO ABITIP PLOS 33399 DE 1,0



## >> ABIMIG

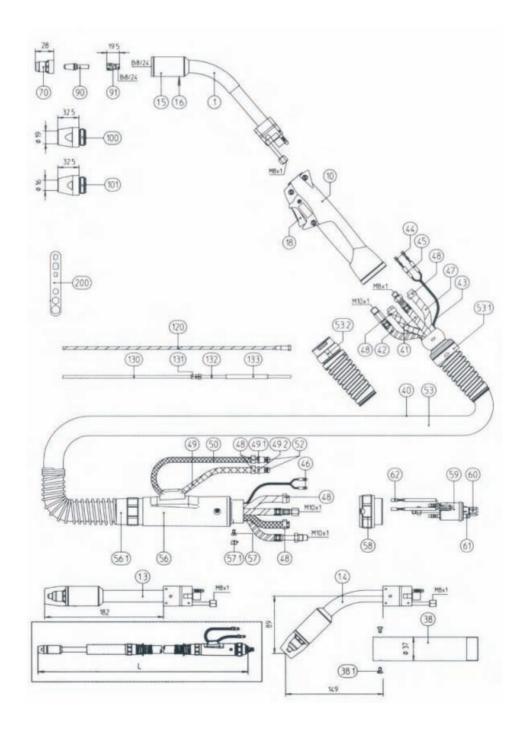
// Líquido - ABIMIG 535W

01		
91	766.1051	PORTATUBOS ABIMIG® 535W/645W
100	766.1073	TOBERA CILINDRICA ABIMIG® 535W Ø 19,0
101	766.1072	TOBERA CONICA ABIMIG® 535W Ø 16,0
102	766.1071	TOBERA CIERRE ABIMIG® 535W Ø 14,0
105	766.1070	SOPORTE TOBERA ABIMIG® 535W
120	124.0111	SIRGA AGUA PARA HILO DE 1,0-1,2 PARA 3 MTS.
	124.0112	SIRGA AGUA PARA HILO DE 1,0-1,2 PARA 4 MTS.
	124.0113	SIRGA AGUA PARA HILO DE 1,0-1,2 PARA 5 MTS.
	124.0114	SIRGA AGUA PARA HILO DE 1,4-1,6 PARA 3 MTS.
	124.0115	SIRGA AGUA PARA HILO DE 1,4-1,6 PARA 4 MTS.
	124.0116	SIRGA AGUA PARA HILO DE 1,4-1,6 PARA 5 MTS.
130	126.0005	TEFLON AZUL PARA HILO 0,8 PARA 3 MTS.
	126.0008	TEFLON AZUL PARA HILO 0,8 PARA 4 MTS.
	126.0011	TEFLON AZUL PARA HILO 0,8 PARA 5 MTS.
	126.0021	TEFLON ROJO PARA HILO 1,0-1,2. 3 MTS.
	126.0026	TEFLON ROJO PARA HILO 1,0-1,2. 4 MTS.
	126.0028	TEFLON ROJO PARA HILO 1,0-1,2. 5 MTS.
	126.0039	TEFLON AMARILLO PARA HILO 1,6. 3 MTS.
	126.0042	TEFLON AMARILLO PARA HILO 1,6. 4 MTS.
	126.0045	TEFLON AMARILLO PARA HILO 1,6. 5 MTS.
	126.0069	SIRGA ABIMIG® AGUA ALUMINIO DE 1,0-1,2. 3 MTS.
	126.0070	SIRGA ABIMIG® AGUA ALUMINIO DE 1,0-1,2. 4 MTS.
	126.0071	SIRGA ABIMIG® AGUA ALUMINIO DE 1,0-1,2. 5 MTS.
	126.0072	SIRGA ABIMIG® AGUA ALUMINIO DE 1,4-1,6. 3 MTS.
	126.0073	SIRGA ABIMIG® AGUA ALUMINIO DE 1,4-1,6. 4 MTS.
	126.0074	SIRGA ABIMIG® AGUA ALUMINIO DE 1,4-1,6. 5 MTS.
	127.0002	SIRGA CARBONO PARA HILO 0,8-1,0. 3 MTS.
	127.0003	SIRGA CARBONO PARA HILO 0,8-1,0. 4 MTS.
	127.0004	SIRGA CARBONO PARA HILO 0,8-1,0. 5 MTS.
	127.0005	SIRGA CARBONO PARA HILO 1,0-1,2. 3 MTS.
	127.0007	SIRGA CARBONO PARA HILO 1,0-1,2. 4 MTS.
	127.0008	SIRGA CARBONO PARA HILO 1,0-1,2. 5 MTS.
131	131.0001	PZA, LATON SIRGA TEFLON HASTA 1.2
	131.0002	PZA, LATON SIRGA TEFLON HASTA 1.6
132	165.0008	JUNTA TORICA 3.5 X 1.5
133	129.0461	TUBO GUIA CON DIAM, EXTERIOR DE 5.0
200	191.0001	LLAVE MULTIUSO PARA ABIMIG®



## >> ABIMIG

### // Líquido - ABIMIG 645W





## >> ABIMIG

// Líquido - ABIMIG 645W

### // Antorchas

	Manuales
766.1016	ABIMIG® 645 W 3 MTS.
766.1017	ABIMIG® 645 W 4 MTS.
766.1018	ABIMIG® 645 W 5 MTS.
	Automáticas
766.0101	ABIMIG® 645 W AUT. MT RECTA 3 MTS.
med. esp.	ABIMIG® 645 W AUT. MT RECTA 4 MTS.
med. esp.	ABIMIG® 645 W AUT, MT RECTA 5 MTS.
766.0104	ABIMIG® 645 W AUT. MT CURVA 3 MTS.
med. esp.	ABIMIG® 645 W AUT. MT CURVA 4 MTS.
med. esp.	ABIMIG® 645 W AUT. MT CURVA 5 MTS.

#### // Consumibles

Posición	Referencia	Descripción
1	766.1002	CUELLO ABIMIG® 645 W
1.3	766.0099	CUELLO ABIMIG® 645 W MT AUT. RECTO
1.4	766.0100	CUELLO ABIMIG® 645 W MT AUT. CURVO
1.5	766.1003	SOPORTE TOBERA ABIMIG® 645
1.6	165.0016	ANILLO TORICO ABIMIG® 645
10	180.0111	EMPUÑADURA ABIMIG® 535W/645W
	400.0808	JUNTA TORICA
	400.0792	TORNILLO DE 4 x 10
	400.0095	TORNILO HEMBRA EMPUÑADURA
18	185.0031	MICRO EMPUÑADURA
38	180.0114	EMPUÑADURA AUT. ABIMIG® 535W/645W
38.1	009.0315	TORNILLO EMPUÑADURA ABIMIG® 535W/645W
40	766.1048	CONJUNTO DE CABLES ABIMIG® 645W 3 MTS.
	766.1049	CONJUNTO DE CABLES ABIMIG® 645W 4 MTS.
	766.1050	CONJUNTO DE CABLES ABIMIG® 645W 5 MTS.
41	115.0065	CABLE CTE/AGUA ABIMIG® 645W 3 MTS.
	115.0070	CABLE CTE/AGUA ABIMIG® 645W 4 MTS.
	115.0074	CABLE CTE/AGUA ABIMIG® 645W 5 MTS.
42	156.0019	GUIA HILOS Ø 1,2 DE 3 MTS.
	156.0023	GUIA HILOS Ø 1,2 DE 4 MTS.
	156.0026	GUIA HILOS Ø 1,2 DE 5 MTS.
	155.0008	GUIA HILOS Ø 1,6 DE 3 MTS.
	155.0009	GUIA HILOS Ø 1,6 DE 4 MTS.
	155.0010	GUIA HILOS Ø 1,6 DE 5 MTS.
43	100.0019	CABLE MANIOBRA 2 x 0,75 M/M <sup>2</sup>

JPOMAT, SL. // PASEO DE LA MUGA I, BAJOS - 20160, LASARTE-ORIA (GUIPÚZCOA) // 943 37 00 Ⅱ - FAX: 943 36 51 35 // www.kempomat.com - kempomat@kempomat



## >> ABIMIG

// Líquido - ABIMIG 645W

44	175.0022	TERMINAL MICRO CABLE PRINCIPAL
45	400.0119	PROTECTOR PLASTICO TERMINAL MICRO
46	175.0004	TERMINAL MACHO CABLE PRINCIPAL
47	109.0039	TUBO DE GAS ABIMIG® 535W/645W (POR METROS)
48	173.0011	ABRAZADERA ABIMIG® 535W/645W
49	109.0011	TUBO AZUL PARA IDA AGUA (POR METROS)
49.1	501.2167	ANILLO AZUL AGUA
49.2	501.2166	ANILLO ROJO AGUA
50	109.0011	TUBO ROJO PARA RETORNO AGUA (POR METROS)
52	501.2165	ENCHUFE MACHO NW5
53	107.0004	NEOPRENO 25/28
53.1	400.0949	ROTULA ABIMIG® 535W/645W
56	500.0342	SOPORTE ADAPTADOR AZUL MIG/AGUA
56.1	501.2236	TUERCA SOPORTE CON MUELLE MIG/AGUA
	500.0233	MUELLE + TUERCA
	400.0328	BICLIP INTERIOR
	400.0329	BICLIP EXTERIOR
57	000.0552	TORNILLO DE M4 x 6
57.1	500.0251	TAPA TUERCA ADAPTADOR
58	500.0213	TUERCA ADAPTADOR M 33 x 2
59.1	766.0503	BLOQUE ABIMIG® 535W/645W
60	501.0082	TUERCA TRASERA BLOQUE
61	165.0002	JUNTA TORICA BLOQUE M 14 x 1
62	175.0003	TERMINAL HEMBRA BLOQUE TRASERO
70	766.1095	DISTRIBUIDOR GAS ESTANDAR
	766.1078	DISTRIBUIDOR GAS 645 W A. TEMP.
90	140.1310	TUBO DE CONTACTO ABIMIG® 645W DE 0,8
	140.1312	TUBO DE CONTACTO ABIMIG® 645W DE 1,0
	140.1313	TUBO DE CONTACTO ABIMIG® 645W DE 1,2
	140.1314	TUBO DE CONTACTO ABIMIG® 645W DE 1,4
	140.1315	TUBO DE CONTACTO ABIMIG® 645W DE 1,6
	143.1310	TUBO DE CONTACTO ABITIP 645W DE 0,8
	143.1312	TUBO DE CONTACTO ABITIP 645W DE 1,0
	143.1313	TUBO DE CONTACTO ABITIP 645W DE 1,2
	143.1315	TUBO DE CONTACTO ABITIP 645W DE 1,6
	144.1310	TUBO DE CONTACTO ABITIP PLUS 645W DE 0,8
	144.1312	TUBO DE CONTACTO ABITIP PLUS 645W DE 1,0
	144.1313	TUBO DE CONTACTO ABITIP PLUS 645W DE 1,2
	144.1315	TUBO DE CONTACTO ABITIP PLUS 645W DE 1,6
91	766.1051	PORTATUBOS ABIMIG® 535W/645W
100	766.1075	TOBERA CILINDRICA ABIMIG® 645W Ø 19,0
101	766.1074	TOBERA CONICA ABIMIG® 645W Ø 16,0



## >> ABIMIG

// Líquido - ABIMIG 645W

120	124.0111	SIRGA PARA HILO DE 1,0-1,2. PARA 3 MTS.
	124.0112	SIRGA PARA HILO DE 1,0-1,2. PARA 4 MTS.
	124.0113	SIRGA PARA HILO DE 1,0-1,2. PARA 5 MTS.
	124.0114	SIRGA PARA HILO DE 1,4-1,6. PARA 3 MTS.
	124.0115	SIRGA PARA HILO DE 1,4-1,6. PARA 4 MTS.
	124.0116	SIRGA PARA HILO DE 1,4-1,6. PARA 5 MTS.
130	126.0005	TEFLON AZUL PARA HILO 0,8. PARA 3 MTS.
	126.0008	TEFLON AZUL PARA HILO 0,8. PARA 4 MTS.
	126.0011	TEFLON AZUL PARA HILO 0,8. PARA 5 MTS.
	126.0021	TEFLON ROJO PARA HILO 1,0-1,2. PARA 3 MTS.
	126.0026	TEFLON ROJO PARA HILO 1,0-1,2. PARA 4 MTS.
	126.0028	TEFLON ROJO PARA HILO 1,0-1,2. PARA 5 MTS.
	126.0039	TEFLON AMARILLO PARA HILO 1,6. PARA 3 MTS.
	126.0042	TEFLON AMARILLO PARA HILO 1,6. PARA 4 MTS.
	126.0045	TEFLON AMARILLO PARA HILO 1,6. PARA 5 MTS.
	126.0069	SIRGA ABIMIG® AGUA ALUMINIO DE 1,0-1,2. 3 MTS.
	126.0070	SIRGA ABIMIG® AGUA ALUMINIO DE 1,0-1,2. 4 MTS.
	126.0071	SIRGA ABIMIG® AGUA ALUMINIO DE 1,0-1,2. 5 MTS.
	126.0072	SIRGA ABIMIG® AGUA ALUMINIO DE 1,4-1,6. 3 MTS.
	126.0073	SIRGA ABIMIG® AGUA ALUMINIO DE 1,4-1,6. 4 MTS.
	126.0074	SIRGA ABIMIG® AGUA ALUMINIO DE 1,4-1,6. 5 MTS.
	127.0002	SIRGA CARBONO PARA HILO 0,8-1,0. PARA 3 MTS.
	127.0003	SIRGA CARBONO PARA HILO 0,8-1,0. PARA 4 MTS.
	127.0004	SIRGA CARBONO PARA HILO 0,8-1,0. PARA 5 MTS.
	127.0005	SIRGA CARBONO PARA HILO 1,0-1,2. PARA 3 MTS.
	127.0007	SIRGA CARBONO PARA HILO 1,0-1,2. PARA 4 MTS.
	127.0008	SIRGA CARBONO PARA HILO 1,0-1,2. PARA 5 MTS.
	127.0010	SIRGA CARBONO PARA HILO 1,6. PARA 3 MTS.
	127.0012	SIRGA CARBONO PARA HILO 1,6. PARA 4 MTS.
	127.0013	SIRGA CARBONO PARA HILO 1,6. PARA 5 MTS.
131	131.0001	PZA. LATON SIRGA TEFLON HASTA 1,2
	131.0002	PZA. LATON SIRGA TEFLON HASTA 1,6
132	165.0008	JUNTA TORICA 3,5 X 1,5
133	129.0461	TUBO GUIA CON DIAM. EXTERIOR DE 5,0
200	191.0001	LLAVE MULTIUSO PARA ABIMIG®
	191.0062	CORTADOR DE TUBO
	191.0064	MAQUINA DE AFILAR SIRGAS PLASTICAS